

# オンライントレード 操作マニュアル



HYAKUGO  
GROUP

## 百五証券

あなたとともに、あらたな明日を

# 目次

## はじめに

- [1](#) 推奨利用環境
- [2](#) サービス内容
- [3](#) オンライントレード利用時間

## ログイン

- [4](#) ログイン
- [6](#) 初期パスワード変更
- [8](#) 秘密の質問・回答の登録
- [10](#) Eメールアドレス登録
- [11](#) 取引報告書等電子交付の申込
- [13](#) 電子交付による書面交付の確認
- [14](#) 契約締結前交付書面の確認

## 国内株式

- [15](#) 国内株式 現物買注文
- [18](#) 国内株式 現物売注文
- [21](#) 国内株式 注文訂正
- [23](#) 国内株式 注文取消

## 外国株式

- [25](#) 外国株式 現物買注文
- [29](#) 外国株式 現物売注文
- [33](#) 外国株式 注文取消

## 国内投資信託

- [35](#) 国内投資信託 投信買付
- [39](#) 国内投資信託 投信売却
- [42](#) 国内投資信託 投信注文取消
- [44](#) 定期買付契約 投信積立契約申込
- [47](#) 定期買付契約 投信積立契約変更
- [51](#) 定期買付契約 投信積立契約取消

## お預り資産

- [53](#) 預り資産
- [54](#) 各種余力
- [56](#) 金銭残高
- [58](#) 投資信託の運用損益

## 過去のお取引

- [59](#) 取引履歴
- [60](#) 国内株式注文履歴
- [61](#) 外国株式注文履歴
- [62](#) 国内投信注文履歴
- [63](#) 特定口座譲渡益税履歴
- [63](#) 特定口座配当等履歴

## 入出金

- [64](#) 入金指示（リアルタイム口座振替）
- [66](#) 出金指示
- [68](#) 出金指示取消

## 口座情報

- [70](#) リアルタイム口座振替契約申込
- [81](#) ワンタイムパスワードサービス申込
- [85](#) ログイン・取引パスワード変更
- [87](#) 秘密の質問・回答変更
- [89](#) Eメールアドレス変更
- [93](#) Eメール通知サービス設定変更
- [95](#) お電話番号変更

## 便利機能

- [99](#) パスワード再設定（WEB）
- [105](#) パスワード再発行（郵送）
- [107](#) お気に入りメニュー登録
- [110](#) お気に入りメニュー削除

## 1 推奨利用環境

当社のオンライントレードをご利用いただけるOS・ブラウザは下記のとおりです。  
なお、推奨利用環境の更新の都度、当社ホームページの「お知らせ」に掲載しますので、最新情報につきましてはそちらを確認してください。

2024年3月現在

	OS	ブラウザ
パソコン	Windows 10 ※タブレットモードを除く	Microsoft Edge121.x Firefox122.x Chrome121.x
	Windows 11 ※タッチパネルでの操作を除く	Microsoft Edge121.x Firefox122.x Chrome121.x
	mac OS 12.x (Monterey)	Safari 15.x
	mac OS 13.x (Ventura)	Safari 16.x
	mac OS 14.x (Sonoma)	Safari 17.x
タブレット	iPadOS (15.x, 16.x, 17.0, 17.1, 17.2, 17.3)	標準ブラウザ (Safari)
	Android (9.0, 10.0, 11.0, 12.0, 13.0, 14.0)	標準ブラウザ (Chrome121.x)
スマートフォン	iOS (15.x, 16.x, 17.0, 17.1, 17.2, 17.3)	標準ブラウザ (Safari)
	Android (9.0, 10.0, 11.0, 12.0, 13.0, 14.0)	標準ブラウザ (Chrome121.x)

上記環境を満たしている場合であっても、お客さまの環境によっては、一部機能が動作しない場合があります。また、推奨利用環境以外のOS・ブラウザ等でも動作することがありますが、不具合が発生する場合がありますのでご了承ください。

## 2 サービス内容

当社のオンライントレードの概要は次のとおりです。

サービスメニュー		取引メニュー	内 容
お取引機能	国内株式	現物注文	国内株式（東証のみ）の現物買注文・現物売注文ができます。 （ETF・上場REITを含みます）
	外国株式	現物注文	外国株式の現物買注文・現物売注文ができます。（当社取扱いの米国株式のみ） ※委託注文（指値のみ）
	国内投資信託	投信注文	国内投資信託の買注文・売注文ができます。
	定期買付契約	投信積立契約	国内投資信託の積立契約の申込・変更・取消ができます。
入出金機能	出金指示		証券取引口座から銀行口座への出金ができます。 ※翌営業日以降の出金となります。
	入金指示 （リアルタイム口座振替）*1		銀行口座から証券取引口座への即時入金（振替）ができます。 ※別途、リアルタイム口座振替の申込が必要です。
ご照会機能	お預り資産		保有残高、時価評価額、評価損益額、投資信託の運用損益等を確認できます。
	過去のお取引		国内株式・外国株式・国内投資信託の取引履歴（過去24か月間） や特定口座譲渡益税・特定口座配当等を確認できます。
	各種報告書の電子交付		取引残高報告書・取引報告書・投資信託運用報告書等を電子ファイル（PDF形式）でお受け取りいただけます。 ※別途、電子交付サービスの申込が必要です。
	その他・口座情報等		お客さまの当社への届出内容、各種サービスの利用状況、目論見書等が確認できます。

（\*1）リアルタイム口座振替は、2024年3月4日にサービス開始予定です。  
サービス開始までの間は、現行サービス「かんたん振替」をお申込みいただければ、当社への電話等によりあらかじめ登録した銀行口座から当社証券取引口座への即時入金（振替）が可能です。

### 3 オンライントレード利用時間

#### ●各種照会

照会可能時間	6:00～翌日2:00
--------	-------------

#### ●国内株式（ETF・上場REITを含む）

	取扱所	注文内容	当日注文	翌営業日注文（予約注文）
平日	東証	売買・取消	6:00～15:00	15:35～翌日2:00
休日	東証	売買・取消	—（当日分の注文不可）	6:00～翌日2:00

#### ●外国株式（米国株式）

	注文内容	当日注文	翌営業日注文（予約注文）
平日	売買・取消	10:30～15:30	—（取扱なし）
休日	売買・取消	—（取扱なし）	—（取扱なし）

#### ●国内投資信託

	注文内容	当日注文	翌営業日注文
平日	売買・取消	6:00～15:00	15:00～翌日2:00
休日	売買・取消	—（当日執行の注文不可）	6:00～翌日2:00

#### ●定期買付契約（積立投資信託）

	契約内容	申込可能時間
平日	申込・変更・取消	6:00～翌日2:00
休日	申込・変更・取消	6:00～翌日2:00

※平日の20:00以降、及び休日のお手続きは、翌営業日扱いの申込みとなります。

#### ●出金

	注文内容	翌営業日出金	翌々営業日出金
平日	出金・取消	6:00～15:30	15:30～翌日2:00
休日	出金・取消	—（翌営業日出金不可）	6:00～翌日2:00

#### ●入金（リアルタイム口座振替）

（2024年3月4日提供開始予定です）

	注文内容	振替指示
平日	振替指示	7:30～21:00
休日	振替指示	—（取扱なし）

#### ●リアルタイム口座振替サービス契約

（2024年3月4日提供開始予定です）

	申込内容	受付
平日	申込・解約	7:30～18:55
休日	申込・解約	—（取扱なし）

※百五証券オンライントレードを通じての契約は個人のお客さまが対象となります。

法人のお客さまで契約を希望される場合は、当社営業担当者にご連絡ください。

#### ●電子交付サービス（取引報告書・取引残高報告書等）

	申込内容	当日受付	翌営業日受付
平日	申込	6:00～19:00	19:00～翌日2:00
休日	申込	—（当日受付の申込不可）	6:00～翌日2:00

※平日の6:00～19:00に電子交付サービスを申し込んだ場合、当日の取引分から電子交付され、19:00以降に申し込んだ場合、翌営業日の取引分から電子交付されます。

# ログイン

## ●ログイン

### 1 画面遷移

百五証券ホームページ (<https://www.105sec.co.jp/>) から「ログイン」をクリックしてください。  
※本マニュアルの画面はイメージであり、実際の画面とは異なる場合があります。



百五証券  
あなたとともに、あなたの未来を

百五証券オンライントレード  
ログイン

部店コード、口座番号、ログインパスワードを入力して「ログイン」ボタンを押してください。

部店コード	<input type="text"/> 部店コードを3桁の半角数字で入力ください。
口座番号	<input type="text"/> 口座番号を半角数字で入力ください。
ログインパスワード	<input type="password"/> <input type="checkbox"/> パスワードを表示する 「パスワードを表示する」をチェックすると入力内容をご確認いただけます。

① ログインできない場合はこちらをご確認ください。詳細はこちら  
② WEB上での「パスワード再設定 (WEB)」はこちら  
③ 郵送での「パスワード再発行 (郵送)」はこちら

オンライントレードの操作マニュアルはこちらをご確認ください。オンライントレード操作マニュアル

ログイン



当社ホームページの運営については万全を期していますが、不測の事態により、ホームページが表示できない場合は、百五証券オンライントレード・ログイン画面のURL (<https://online.105sec.co.jp/>) を直接入力いただくか、事前にログイン画面をお気に入り（ブックマーク）に登録し、アクセスしてください。

## 2 ログイン

「百五証券オンライントレード」を初めてご利用いただく場合は、簡易書留郵便でお届けした「部店コード」「口座番号」「初期ログインパスワード」が必要となります。必要項目を入力しログインしてください。



百五証券  
あなたとともに、あなたの未来

百五証券オンライントレード  
ログイン

部店コード、口座番号、ログインパスワードを入力して「ログイン」ボタンを押してください。

部店コード

1 部店コードを3桁の半角数字で入力してください。

口座番号

2 口座番号を半角数字で入力してください。

ログインパスワード

3 ログインパスワード

パスワードを表示する

パスワードを再入力してください。

ログインできない場合はこちらを確認ください。詳細はこちらへ

WEB上での「パスワード再設定（WEB）」はこちらへ

郵送での「パスワード再発行（郵送）」はこちらへ

オンライントレードの操作マニュアルはこちらをご覧ください。オンライントレード操作マニュアルへ

ログイン

ログイン画面のブックマーク追加のお願い

「百五証券オンライントレード」は、当社ホームページと異なるURLとなっております。

この百五証券オンライントレードのログイン画面（<https://online.105sec.co.jp/>）をあらかじめブックマーク（お気に入り）にご登録し、ブックマークから百五証券オンライントレードへアクセスすることができます。

### ①部店コード・口座番号

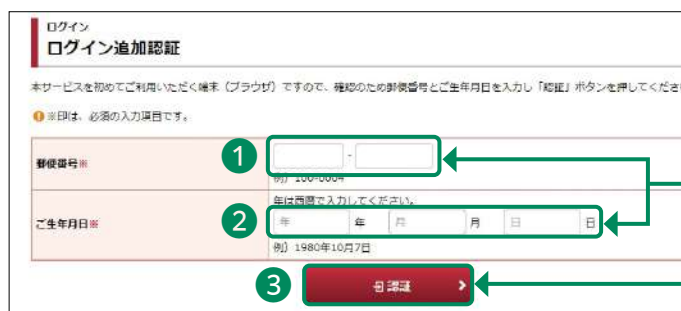
郵送致しましたご案内に記載されている部店コード・口座番号を半角数字で入力してください。

### ②ログインパスワード

半角英数字（英字は小文字）を入力してください。

### ③「ログイン」ボタンをクリックしてください。

「ソフトウェアキーボード」を利用して入力することもできます。

百五証券  
あなたとともに、あなたの未来

百五証券オンライントレード  
ログイン追加認証

本サービスを初めてご利用いただく様（プラザ）ですので、確認のための郵便番号とご生年月日を入力し「認証」ボタンを押してください。

※日付は、必須の入力項目です。

郵便番号

1 郵便番号を半角数字で入力してください。

ご生年月日

2 年 月 日

3 認証

### ①郵便番号

お客さまの郵便番号を半角数字で入力してください。

### ②ご生年月日

お客さまのご生年月日（西暦）を半角数字で入力してください。

### ③「認証」ボタンをクリックしてください。

※法人のお客さまは「郵便番号」のみの認証となります。



「部店コード」「口座番号」「初期ログインパスワード」は申込時に郵送しました「百五証券オンライントレード」完了のご案内に記載されております。

下記の場合、お取引店またはフリーダイヤル（0120-007-105）までご連絡ください。

1. 「部店コード」「口座番号」「初期ログインパスワード」が記載された郵便を紛失した場合
2. 「ログインパスワード」を6回連続して間違えてロックが掛かってしまった場合
3. 「ログインパスワード」を失念された場合
4. 第三者のログインや不正なログインが疑われる場合

ただし、秘密の質問・回答の登録後であれば、上記2・3の場合はパスワード再設定（WEB）によりご自身でログインパスワードの再設定とロック解除が可能です。



## ●初回ログイン時

### 1 初期パスワード変更

初回ログイン時、「ログインパスワード」と「取引パスワード」を変更します。

#### 初期パスワード変更 - 入力

初めて百五証券オンライントレードをご利用いただくお客様はパスワードおよび取引パスワードの変更が必須となります。

①「ログインパスワード」と「取引パスワード」は、異なるものを使用してください。

②新しいパスワードは、半角英字・半角数字・半角記号のうち2種類以上を使用した8文字から16文字で設定してください。

- 英字の大文字・小文字は区別します。
- 全角英字・全角数字・全角記号・スペースは使用できません。
- 半角記号は「#」「+」「-」「.」「/」「:」「\_」のみ使用できます。

#### 初期ログインパスワード変更

現在のログインパスワード ①  ☐ パスワードを表示する

新しいログインパスワード ②  ☐ パスワードを表示する

もう一度ご入力ください（確認）  ☐ パスワードを表示する

③ 現在のログインパスワードは仮のパスワードです。お客様ご自身でパスワードを変更してください。

④ 新しいパスワードは次回ログイン時から有効になります。

#### 初期取引パスワード変更

現在の取引パスワード ③  ☐ パスワードを表示する

新しい取引パスワード ④  ☐ パスワードを表示する

もう一度ご入力ください（確認）  ☐ パスワードを表示する

⑤ 現在の取引パスワードは仮のパスワードです。お客様ご自身でパスワードを変更してください。

⑥ 新しいパスワードは次回ログイン時から有効になります。

⑤

①お届けした「百五証券オンライントレード 手続完了のご案内」に記載している「初期ログインパスワード」を入力してください。

②お客さまが今後使用する任意のログインパスワードを入力してください。

③お届けした「百五証券オンラインサービス 手続完了のご案内」に記載している「初期取引パスワード」を入力してください。

④お客さまが今後使用する任意の取引パスワード（ログインパスワードとは異なるもの）を入力してください。

⑤①～④の入力が終わりましたら、「変更」ボタンをクリックしてください。

#### 初期パスワード変更 - 受付

① お客様のログインパスワード・取引パスワードは変更されました。

② ログインパスワードならびに取引パスワードは、お客様ご自身の責任において厳重に管理いただきますようお願いいたします。

③ お客様の取引の安全を確保するため、再読等のパスワード等の問い合わせにはお答えできません。

「初期パスワード変更受付」画面が表示されます。「次へ」をクリックし、秘密の質問・回答の登録をお願いします。

設定可能なパスワードは下表の通りです。

項目	設定値	内容
使用可能桁数	8～16桁	パスワードに設定可能な最小最大桁数です。
使用可能文字	・半角数字・半角英字（小文字、大文字） ・半角記号（「#」「+」「-」「.」「/」「:」「_」のみ）	パスワードとして利用可能な文字です。
設定不能文字列	・ログインパスワードと取引パスワードが同一メールアドレスの“@以前”を含む文字列 ・全て英字（大文字・小文字混在の場合も対象） ・全て数字・全て記号 等	利用できない文字の組み合わせです。
再利用不可回数	1回	変更前と同一のパスワードは利用できません。




## 〈ご参考〉百五証券オンライントレード手続完了のご案内

514-0000  
〇〇県〇〇市  
〇〇町1-11

〇〇 〇〇 様

簡易書留  
463-74-59000-6  
H6SK20020240213000001

**百五証券**  
あなたとともに、あらたな明日を  
百五証券株式会社  
お問合せ先  
TEL: 0120-007-105  
百五証券ホームページアドレス:  
<https://www.105sec.co.jp>

### 百五証券オンライントレード手続完了のご案内

拝啓 時下ますますご清栄のこととお慶び申し上げます。  
お客様のオンライントレードにつきまして、手続きが完了いたしましたので、ご利用の際に必要な「パスワード」を下記のとお知らせいたします。  
今後とも末永くご愛顧賜りますよう、よろしくお願い申し上げます。

敬具

〇〇 〇〇 様の百五証券の口座番号、パスワード等は次のとおりです。

オンライントレード開設日	: 2024年 2月 1日
部店コード	: 110
口座番号	: 1258985
初期ログインパスワード	: Cu9m4qKv (シー ゆー きゅう えむ よん きゅう けい ぶい)
初期取引パスワード	: eX9T3Yty (いー えっくす きゅう ていー さん わい ていー わい)

※下記の英数字サンプルをご参考のうえお間違いのないようにご注意ください。  
abcdefghijklmnopqrstuvwxyz1234567890

【ご注意点】

- \*百五証券オンライントレードのご利用にあたっては、最初に上記「初期ログインパスワード」でログインされた後に、必ずパスワードを変更してください。
- \*パスワードは、定期的に変更されることをお助めいたします。
- \*生年月日、自宅の電話番号、「0000」などの連続番号等他人に推測されやすいものはお避けてください。
- \*ログインパスワード・取引パスワードは、お取引画面「お客様情報メニュー」の「登録情報照会」にてそれぞれご変更いただけます。

初回ログイン時に使用する「部店コード」、「口座番号」、「初期ログインパスワード」と「初期取引パスワード」が記載されています。

200 (24. 02)  
NCS5011-03(24.02)

## 2 秘密の質問・回答の登録

パスワードを失念した場合、当社にご連絡をいただかなくても、Web上からパスワードを再設定することができます。再設定手続きに必要な「秘密の質問・回答」をあらかじめご登録ください。（未登録の場合のみ、入力画面が表示されます）



法人のお客さまの場合は、入力画面は表示されません。  
（Eメールアドレス登録」画面に遷移します）

### 秘密の質問・回答 -入力-

123

今後パスワードをお忘れになった場合、「パスワード再設定」サービスをご利用いただくと、新たなパスワードを再設定し、すぐに新たなパスワードをご利用いただけます。「パスワード再設定」サービスをご利用いただくには、「Eメールアドレス」および、「秘密の質問・回答」の登録が必要です。この画面にて「秘密の質問・回答」をご登録いただけますので、全ての項目をご入力のうえ、「確認画面へ」ボタンを押してください。

- ※印は、必須の入力項目です。
- ※全角3～20文字以内でご入力ください。
- ※質問は全角の「漢字」「ひらがな」「カタカナ」「英数字」でご入力ください。
- ※回答は全角の「ひらがな」「カタカナ」「英数字」でご入力ください。
- ※質問と回答に同じ文字列を登録することはできません。また、全ての質問・回答に異なる内容を登録してください。

質問1（全角）※	<input type="text" value="質問1"/>
回答1（漢字を除く全角）※	<input type="text" value="回答1"/>
質問2（全角）※	<input type="text" value="質問2"/>
回答2（漢字を除く全角）※	<input type="text" value="回答2"/>
質問3（全角）※	<input type="text" value="質問3"/>
回答3（漢字を除く全角）※	<input type="text" value="回答3"/>

※「後で登録」を選択した場合、「秘密の質問・回答」のご登録は、「お客様情報＞口座情報＞登録情報照会」メニューからお手続きください。

後で登録

確認画面へ

ご入力のうえ、「確認画面へ」ボタンを押してください。

- ・「質問と回答」の3つすべて違う内容をご登録ください。
- ・登録可能文字数は全角3文字～20文字です。
- ・「回答」は「全角ひらがな」「全角カタカナ」「全角英数字」のみ登録できます。



「後で登録」を選択した場合、30日後に再度入力画面が表示されます。

※メインメニュー「お客様情報」⇒サブメニュー「口座情報」⇒「登録情報照会」⇒「秘密の質問・回答」を選択することで入力画面を表示することができます。



秘密の質問・回答 -確認-

1 2 3

入力内容を確認のうえ、「登録」ボタンを押してください。


質問1	○○○○○○
回答1	△△△
質問2	○○○○○○
回答2	△△△
質問3	○○○○○○
回答3	△△△

 入力内容を修正する場合は「入力画面へ戻る」を押してください。

← 入力画面へ戻る

登録 →

内容を確認のうえ、「登録」ボタンを押してください。



秘密の質問・回答 -受付-

1 2 3

「秘密の質問・回答」を登録しました。

質問1	○○○○○○
回答1	△△△
質問2	○○○○○○
回答2	△△△
質問3	○○○○○○
回答3	△△△

次へ →

登録が完了しました。  
「次へ」ボタンを押すと、Eメールアドレス登録画面へ遷移します。

### 3 Eメールアドレス登録

「電子交付書面の通知」等、当社からのお知らせを受信いただくため、Eメールアドレスを登録していただきます。登録手続きは、「仮登録」→「本登録」の2段階となります。



各種ご連絡等のために、Eメールアドレスの登録を必須とさせていただいております。  
ご家族等で同一のEメールアドレスを登録することはできません。

「仮登録」の完了と同時に登録いただいたEメールアドレス宛に「【百五証券】メールアドレス本登録のお願い」が送信されます。

この後の本登録にて、メール記載の「認証キー」が必要となります。



PCの迷惑メール対策でドメインメール受信制限を設定している場合は、  
「@105sec.co.jp」のメールを受信できるよう設定変更をお願いします。

## 4 取引報告書等電子交付の申込

「取引報告書等電子交付サービス」は、当社からお客さまへの交付が法的に義務付けられている取引報告書や取引残高報告書等を書面郵送に代えてインターネットを通じて交付するサービスです。

「取引報告書等電子交付サービス」のお申込み（同意）は任意です。

ご同意されますと、以下の対象書面が郵送ではなく電子交付となります。

（取引報告書等電子交付サービスの主な対象書面）

- ・ 取引報告書
- ・ 取引残高報告書
- ・ 特定口座年間報告書 等

※「投資信託運用報告書」は13ページの「目論見書等電子交付サービス」の対象書面のため、オンライントレードご利用にあたっては必ず電子交付となります。

※金融商品取引法その他関係法令により交付が義務付けられている書面等のほか、当社が作成するその他ご報告・お知らせ帳票等について、郵送により書面交付させて頂く場合があります。

※電子交付される書面は、郵送による書面交付との併用はできません。



電子交付サービスには、次のようなメリットがあります。

- ・ 郵送物の整理・保管等が不要となり、書類の紛失等の可能性がなくなります。
- ・ 過去5年間の取引報告書等がパソコン等で閲覧可能です。
- ・ 書類がお手元に届くまでの期間が、郵送に比べて大幅に短縮されます。

### 重要なお知らせ

以下は西五証券オンライントレードをご利用いただくにあたって重要なお知らせを表示しております。十分ご理解いただいたうえで取引いただきますようお願い申し上げます。  
すべての書面の同意確認後、「次へ」ボタンを押すと、トレード画面トップページへ遷移します。

### 取引報告書等電子交付手続きのお願い

取引報告書等電子交付

同意確認
後で申込

① 取引報告書や取引残高報告書などを郵送に代えて電子交付させていただく同意になります。  
ご同意いただける場合は「同意確認」ボタンを押して取扱約款の内容をご確認ください。

② 本サービスのご利用は任意です。書面郵送による交付をご希望の場合は「後で申込」ボタンを押してください。

### 電子交付による書面交付の確認

電子交付の手続き

同意確認

① 目録見書や取引の説明等に添える各種書面を電子交付させていただく同意になります。  
西五証券オンライントレード利用に必須の手続きになりますので、「同意確認」ボタンを押して取扱約款の内容をご確認ください。

### 契約締結前交付書面の確認

商品	契約締結前交付書面	
株式	上場有価証券書面等（2023/12/11）（146KB）	
債券	個人向け国債の契約締結前交付書面（2023/12/11）（150KB）	
債券	円建て債券に関する契約締結前交付書面（2023/12/11）（149KB）	
外債	外資建て債券に関する契約締結前交付書面（2023/12/11）（155KB）	

① これらの書面は有価証券の売買等を行っていただくうえでのリスクや留意点を記載したものです。  
すべての書面に対し同意が必要となりますので、対象書面をクリックして内容をご確認ください。「同意する」ボタンを押してください。

次へ

「同意確認」ボタンをクリックすると「取引報告書等電子交付手続き」画面が表示されます。

※「後で申込」ボタンをクリックすると、この画面では登録されません。後から、「お客様情報」の登録情報照会画面から申込みいただけます。

## 取引報告書等電子交付手続き

## 取引報告書等の書面の電磁的方法による交付等取扱約款

## 第1条（目的）

この約款は、百五証券株式会社（以下、「当社」といいます。）からお客さまへの書面の交付等に代えて、当該書面に記載すべき事項（以下、「記載事項」といいます。）を電子情報処理組織（当社の使用に係る電子計算機と、お客さまの使用に係る電子計算機とを電気通信回線で接続した電子情報処理組織をいいます。）を使用する方法その他の情報通信の技術を利用する方法（以下、「電磁的方法」といいます。）により提供するサービス（以下、「電子交付サービス」といいます。）の取扱いについて定めたものです。

## 第2条（電子交付方法）

1 当社は、紙媒体による対象書面の交付に代えて、次のいずれかの方法により、当該書面に記載すべき事項（以下、「記載事項」といいます。）をお客さまへ提供するものとします。ただし、交付方法は対象書面ごとに当社が定める方法とします。

## 第14条（約款の変更）

1 この約款は、法令の変更、監督官庁の指示ならびに振替機関の指示、その他必要が生じたときに、民法第548条の4の規定に基づき改定されることがあります。  
2 改定を行う旨および変更後の約款の内容ならびにその効力発生時期は、効力発生時が到来するまでに、インターネットまたはその他相当の方法により周知します。

以上

① 以下の規約をご確認いただいたうえで、画面下にある同意欄のチェックを入れてください。

☐ 利用規約に同意して取引報告書等電子交付サービスを申し込む

2

同意する

利用規約を確認し、よろしければ、①チェックボックスにチェックを入れ、②「同意する」ボタンをクリックしてください。

## 重要なお知らせ

契約締結前交付書面等の内容をご確認いただき、十分ご理解いただいたうえで、お取引を行ってください。  
各書面は、「同意確認」ボタンを押して、ご確認ください。  
すべての書面の同意確認後、「次へ」ボタンを押すと、トレード画面トップページへ遷移します。

## 取引報告書等電子交付手続きのお願い

取引報告書等電子交付

✓ 同意済み

後で申込

ボタンが「同意済み」になります。



当日の6:00～19:00までに電子交付サービスを申し込んだ場合、当日の取引分から電子交付され、19:00以降に申し込んだ場合、翌営業日の取引分から電子交付されます。

## 【電子交付サービスの種類】

サービス名称	利用条件	対象帳票	閲覧箇所
目論見書等 電子交付サービス	必須	①投資信託交付目論見書 ②投資信託運用報告書	①目論見書等照会画面 ②お客様情報＞口座情報 ＞電子交付
取引報告書等 電子交付サービス	任意 ※同意されない場合は、帳票は郵送となります。	①取引報告書 ②取引残高報告書 ③特定口座年間取引報告書 等	①②③とも お客様情報＞口座情報＞ 電子交付



## 5 電子交付による書面交付の確認

投資信託の目論見書等の電子交付による書面交付の確認を行います。

この電子交付確認（目論見書等電子交付サービスのご同意）は、オンライントレードで投資信託等のお取引をいただくにあたって必須のお手続きとなります。

（目論見書等電子交付サービスの主な対象書面）

- ・ 投資信託交付目論見書
- ・ 投資信託運用報告書 等

### 重要なお知らせ

以下は百五証券オンライントレードをご利用いただくにあたって重要なお知らせを表示しております。十分ご理解いただいたうえでお取引いただきますようお願い申し上げます。  
すべての書面の同意確認後、「次へ」ボタンを押すと、トレード画面トップページへ遷移します。

### 取引報告書等電子交付手続きのお願い

取引報告書等電子交付

✓ 同意済み

後で申込

① 取引報告書や取引後高報告書などを郵送に代えて電子交付させていただく同意になります。  
ご同意いただける場合は「同意確認」ボタンを押して取扱約款の内容をご確認ください。

② 本サービスのご利用は任意です。書面郵送による交付をご希望の場合は「後で申込」ボタンを押してください。

### 電子交付による書面交付の確認

電子交付の手続き

同意確認

① 目論見書や取引の説明等に関する各種書面を電子交付させていただく同意確認になります。  
百五証券オンライントレード利用に必須の手続きとなりますので、「同意確認」ボタンを押して取扱約款の内容をご確認ください。

### 契約締結前交付書面の確認

商品	契約締結前交付書面
株式	上場有価証券書面等（2023/12/11）（146KB）

「同意確認」ボタンをクリックしてください。  
「電子交付手続き」画面に遷移します。

### 第14条（約款の変更）

1 この約款は、法令の変更、監督官庁の指示ならびに振替機関の指示、その他必要が生じたときに、民法第548条の4の規定に基づき改定されることがあります。

2 改定を行う旨および変更後の約款の内容ならびにその効力発生時期は、効力発生時が到来するまでに、インターネットまたはその他相当の方法により周知します。

以上

同意する

「電子交付手続き」画面に表示される規約をご確認いただき、画面下に表示されている「同意する」ボタンをクリックしてください。

### 電子交付による書面交付の確認

電子交付の手続き

✓ 同意済み

ボタンが「同意済み」になります。



契約締結前交付書面の内容確認を行います。

### 重要なお知らせ

以下は百五証券オンライントレードをご利用いただくにあたって重要なお知らせを表示しております。十分ご理解いただいたうえでお取引いただきますようお願い申し上げます。

すべての書面の同意確認後、「次へ」ボタンを押すと、トレード画面トップページへ遷移します。

### 取引報告書等電子交付手続きのお願い

取引報告書等電子交付

✓ 同意済み

後で申込

- 取引報告書や取引残高報告書などを郵送に代えて電子交付させていただく同意になります。ご同意いただける場合は「同意確認」ボタンを押して取扱約款の内容をご確認ください。
- 本サービスのご利用は任意です。書面郵送による交付をご希望の場合は「後で申込」ボタンを押してください。

### 電子交付による書面交付の確認

電子交付の手続き

- 目録見書や取引の説明等に関する各種書面を電子交付させていただく同意確認になります。百五証券オンライントレード利用に必須の手続となりますので、「同意確認」ボタンを押して取扱約款の内容をご確認ください。

### 契約締結前交付書面の確認

商品	契約締結前交付書面	同意確認
株式 ①	☞ 上場有価証券書面等 (2023/12/11) (146KB)	② 同意する
債券 ①	☞ 個人向け国債の契約締結前交付書面 (2023/12/11) (150KB)	② 同意する
債券 ①	☞ 円貨建て債券に関する契約締結前交付書面 (2023/12/11) (149KB)	② 同意する
外債 ①	☞ 外貨建て債券に関する契約締結前交付書面 (2023/12/11) (155KB)	② 同意する

- これらの書面は有価証券の売買等を行っていただくうえでのリスクや留意点を記載したものです。すべての書面に対し同意が必要となりますので、対象書面をクリックして内容をご確認いただき、「同意する」ボタンを押してください。

次へ >

- ①対象書面をクリックして表示される内容を確認してください。
- ②よろしければ、「同意する」ボタンをクリックしてください。

### 契約締結前交付書面の確認

商品	契約締結前交付書面	同意確認
株式	☞ 上場有価証券書面等 (2023/12/11) (146KB)	✓ 同意済み
債券	☞ 個人向け国債の契約締結前交付書面 (2023/12/11) (150KB)	✓ 同意済み
債券	☞ 円貨建て債券に関する契約締結前交付書面 (2023/12/11) (149KB)	✓ 同意済み
外債	☞ 外貨建て債券に関する契約締結前交付書面 (2023/12/11) (155KB)	✓ 同意済み

- これらの書面は有価証券の売買等を行っていただくうえでのリスクや留意点を記載したものです。すべての書面に対し同意が必要となりますので、対象書面をクリックして内容をご確認いただき、「同意する」ボタンを押してください。

次へ >

- すべての交付書面が「同意済み」になりましたら、「次へ」ボタンをクリックしてください。
- トップ画面が表示され、すべての取引が可能となります。

(トップ画面を表示)

# 国内株式

## ●国内株式 現物買注文

### 1 画面遷移

メインメニュー「取引」⇒サブメニュー「国内株式」⇒「現物注文」⇒「買う」を選択してください。



### 2 銘柄検索

検索する銘柄の銘柄名（全角）または銘柄コード（半角数字）を入力し、「検索」ボタンをクリックしてください。



銘柄名（全角）または銘柄コード（半角数字）を入力し、「検索」ボタンをクリックしてください。

表示された明細から買付を行う銘柄の「現物買」ボタンをクリックしてください。

### 3 注文入力

各注文内容を入力してください。

国内株式 現物注文  
現物買注文 - 入力 -

当社は、東京証券取引所のみの取扱となります。

1000 ○○○○会社

現在値 35,760.0 前日比 +730.0 (+2.08%) (14:37) 株価更新

1 市場 東証（最良執行市場）

2 株数 売買単位：1口 口数 口 ▲ ▼

3 指値 条件なし 指値 単位 円 ▲ ▼

4 成行 条件なし 制限価格：28,030～42,030円 約定・制限価格について

5 期間 ○ 当日 2024/01/10（水） ○ 期間指定 選択してください

6 予約区分 ○ 特約予約 ○ NISA予約（成長投資枠）

7 注文確認画面へ

① オンライントレードでは、一度の注文の上限は約定金額5,000万円以内です。  
② ご注文の際は、こちらの注意事項を必ずご確認ください。詳細はこちら

⑥ ☐ 内部者（インサイダー）取引に該当する注文ではありません。

売買配株数	配価	買配株数
54,358	成行	OVER
102	35,850.0	
1,129	35,850.0	
718	35,840.0	
891	35,830.0	
8,582	35,820.0	
12,538	35,810.0	
26,327	35,800.0	
15,677	35,790.0	
14,689	35,780.0	
1,970	35,770.0	
	35,760.0	11,771
	35,750.0	18,401
	35,740.0	19,109
	35,730.0	17,430
	35,720.0	18,399
	35,710.0	13,346
	35,700.0	8,121
	35,690.0	5,216
	35,680.0	1,210
	35,670.0	1,075
	UNDER	162,126

始値	35,170.0 (09:00)
高値	35,790.0 (14:04)
安値	35,140.0 (09:03)
出来高	634,297 (14:37)
前日終値	35,030.0
売買代金	22,555,076 (千円)
費用売価	85,672 (前週比: -5,928)
費用買価	191,563 (前週比: +1,899)

- ①市場  
東証を選択してください。
- ②株数  
注文株数を半角数字で入力してください。
- ③単価  
指値または成行を選択し、指値を入力した場合は注文単価を半角数字で入力してください。  
執行条件を付加することもできます。
- ④期間  
注文期間を選択してください。期間指定は当日を含め、最長7営業日まで指定できます。
- ⑤予約区分  
開設済みの口座に応じて、予約区分が選択できます。
- ⑥内部者チェック  
内部者（インサイダー）取引に該当する注文ではない事の確認をし、チェックボックスにチェックを入れてください。  
①～⑥の入力が終わりましたら、⑦「注文確認画面へ」ボタンをクリックしてください。



- ・一度の注文の上限はつぎのとおりです。  
【約定金額・・・5,000万円以内】
- ・内部者取引の対象となる場合、オンライントレードではご注文できません。取引店までご連絡ください。売買手数料の割引（通常手数料に比べて25%割引）の対象外となります。



- ・NISAでの注文が未約定で残っている場合（株式で、期間を指定した指値注文が残っている場合等）は、NISAの残り枠を利用した注文には一定の制限がありますのでご注意ください。

株式買付の未約定注文が残っている場合	NISA 枠内で株式の注文入力是可以しますが、投資信託の注文入力にはできません。
投資信託（一般の買付）の未約定注文が残っている場合	NISA 枠内で投資信託の注文入力是可以しますが、株式の注文入力にはできません。
投資信託（定時買付＝積立投信）の未約定注文が残っている場合	NISA 枠内で投資信託の注文入力および株式の注文入力が可能です。

## 4 注文発注

入力した注文内容が確認できます。

国内株式 現物注文

現物買注文 -確認-

1 2 3 4

株数・単価・期間・預り区分などをご確認ください。

ご注文内容

1000 ○○○○会社

現在値 35,760.0 \*

前日比 +730.0 (+2.08%) (14.58)

株価更新

取引	現物買
市場	東証 1 部
株数	100口
単価	指値 35,760円
期間	当日中 2024/01/10 (水)
預り区分	特定預り

概算注文見積

見積単価 35,760円

概算受取金額 3,601,426円

① 概算注文見積は、見積単価にて算出したもので、実際の約定結果とは異なります。約定結果については、注文照会画面でご確認ください。

上記の内容でよろしければ、「取引パスワード」を入力し「注文発注」ボタンを押してください。

取引パスワード

取引パスワード

取引パスワードを表示する

注文入力画面へ戻る

注文発注

先買配株数	先買配単価	先買配株数
66,986	35,850.0	12,191
895	35,850.0	16,760
1,333	35,850.0	18,551
706	35,850.0	17,153
3,035	35,850.0	17,249
3,635	35,850.0	10,154
7,779	35,850.0	5,316
7,808	35,850.0	4,916
12,528	35,790.0	685
14,318	35,760.0	449
5,118	35,770.0	156,602
	35,750.0	
	35,740.0	
	35,730.0	
	35,720.0	
	35,710.0	
	35,700.0	
	35,690.0	
	35,680.0	
	35,670.0	
	35,660.0	
	UNDER	

指値 35,760.0 (09:00)

高値 35,820.0 (14:50)

安値 35,140.0 (09:00)

出来高 675,031 (14:58)

前日終値 35,030.0

売買代金 24,012,761 (千円)

信用売残 85,672 (前週比: -5,928)

信用買残 191,563 (前週比: +1,693)

信用取引利率 2.23

注文内容を確認し、よろしければ「取引パスワード」を入力の上、「注文発注」ボタンをクリックしてください。

## 5 注文完了

発注した注文内容が確認できます。

国内株式 現物注文

現物買注文 -受付-

1 2 3 4

以下の通り、ご注文をお受けしました。  
内容をご確認のうえ、「注文照会へ」を押していただき、注文照会画面をご確認ください。

ご注文内容

1000 ○○○○会社

取引	現物買
市場	東証 1 部
株数	100口
単価	指値 35,760円
期間	当日中 2024/01/10 (水)
預り区分	特定預り

注文照会へ

注文発注後、「注文照会へ」ボタンをクリックし、注文内容を確認してください。

国内株式

17

## ●国内株式 現物売注文

### 1 画面遷移

メインメニュー「取引」⇒サブメニュー「国内株式」⇒「現物注文」⇒「売る」を選択してください。



### 2 銘柄選択

お客さまが保有されている銘柄が表示されます。



保有銘柄を絞る場合、銘柄コード (半角数字) を入力し、「検索」ボタンをクリックしてください。

表示された明細から売却を行う銘柄の「現物売」ボタンをクリックしてください。



### 3 注文入力

各注文内容を入力してください。

国内株式 現物注文  
現物売注文 - 入力 -

1000 ○○○○会社

現在値 794.2 ★ 前日比 +14.3 (+1.83%) (15.00) 株価更新

① 市場	東証 (最良執行市場)
② 預り区分	特定預り
③ 注文可能数量	300
④ 株数	株数 株 ▲ ▼ 売買単位: 100株
⑤ 単価	<input type="radio"/> 指値 条件なし <input type="radio"/> 成行 条件なし 指値値域: 629.9~929.9円 ▶ 指値・制限価格について
⑥ 期間	<input type="radio"/> 当日中 2024/01/10 (水) <input type="radio"/> 期間指定 選択してください

⑦ ☐ 内部者 (インサイダー) 取引に該当する注文ではありません。

戻る ⑧ 注文確認画面へ

売気配株数	気配値	買気配株数
—	成行	—
341,000	OVER	
400	795.6	
17,100	795.5	
1,200	795.4	
300	795.3	
900	795.2	
1,900	795.1	
1,200	795.0	
700	794.9	
1,500	794.8	
700	794.7	
	794.1	500
	794.0	2,400
	793.9	200
	793.7	1,600
	793.6	900
	793.5	600
	793.4	1,500
	793.3	700
	793.2	800
	793.1	20,800
	UNDER	451,600

締結	785.1 (09:00)
高値	796.6 (14:52)
安値	784.4 (09:21)
出来高	1,805,200 (15:00)
前日終値	779.9
売買代金	1,429,569 (千円)
信用売残	234,900 (前週比 -15,700)
信用買残	1,271,200 (前週比 +2,000)
信用取引倍率	5.41



- ・ 売却注文数量は、③の注文可能数量まで指定できます。  
(一度の注文の上限は、約定金額5,000万円以内)
- ・ 内部者取引の対象となる場合、オンライントレードではご注文できません。取引店までご連絡ください。売買手数料の割引 (通常手数料に比べて25%割引) の対象外とさせていただきます。

- ① 市場  
東証を選択してください。
  - ② 預り区分  
売却する銘柄の預り区分が表示されます。
  - ③ 注文可能数量  
売却可能な数量が表示されます。
  - ④ 株数  
注文株数を半角数字で入力してください。
  - ⑤ 単価  
指値または成行を選択し、指値を入力した場合は注文単価を半角数字で入力してください。  
執行条件を付加することもできます。
  - ⑥ 期間  
注文期間を選択してください。期間指定は当日を含め、最長7営業日まで指定できます。
  - ⑦ 内部者チェック  
内部者 (インサイダー) 取引に該当する注文ではない事の確認をし、チェックボックスにチェックを入れてください。
- ①～⑦の入力が終わりましたら、⑧「注文確認画面へ」ボタンをクリックしてください。

## 4 注文発注

入力した注文内容が確認できます。

国内株式 現物注文

現物売注文 -確認-

1 2 3 4

株数・単価・期間などをご確認ください。

ご注文内容

1000 ○○○○会社

現在値	802.4 ↓	前日比	+8.2 (+1.05%) (09:55)
-----	---------	-----	-----------------------

株値更新

取引	現物売
市場	東証 1部良
株数	100株
単価	指値 802.6円
期間	当日中 2024/01/11 (木)
預り区分	特定預り

概算注文見積

見積単価	802.6円
概算受渡金額	78,198円

① 概算注文見積は記載の見積単価で算出したもので、実際の約定結果とは異なります。約定後に注文照会画面や取引報告書等で約定結果をご確認ください。

上記の内容でよろしければ、「取引パスワード」を入力し「注文発注」ボタンを押してください。

☐ パスワードを表示する

売買配株数	買配値	買配株数
—	成行	—
315,300	OVER	
1,100	803.4	
1,200	803.3	
1,100	803.2	
1,900	803.1	
1,700	803.0	
1,200	802.9	
1,100	802.8	
800	802.7	
800	802.6	
100	802.5	
	802.3	100
	802.0	700
	801.9	1,400
	801.8	1,000
	801.7	600
	801.6	1,400
	801.5	2,400
	801.4	1,500
	801.3	1,600
	801.2	2,900
	UNDER	480,800

価格	789.5 (09:00)
高値	803.9 (09:01)
安値	799.1 (09:22)
出来高	492,200 (09:55)
前日終値	794.2
売買代金	394,326 (千円)
信用売残	234,900 (前週比: -15,700)
信用買残	1,271,200 (前週比: +2,000)

注文内容を確認し、よろしければ、「取引パスワード」を入力の上、「注文発注」ボタンをクリックしてください。

## 5 注文完了

発注した注文内容が確認できます。

国内株式 現物注文

現物売注文 -受付-

1 2 3 4

以下の通り、ご注文を受け付けました。  
内容をご確認のうえ、「注文照会へ」を押していただき、注文照会画面をご確認ください。

ご注文内容

1000 ○○○○会社

取引	現物売
市場	東証 1部良
株数	100株
単価	指値 802.6円
期間	当日中 2024/01/11 (木)
預り区分	特定預り

注文発注後、「注文照会へ」ボタンをクリックし、注文内容を確認してください。



## ●国内株式 注文訂正

### 1 画面遷移

メインメニュー「取引」⇒ サブメニュー「国内株式」⇒「注文照会・訂正・取消」を選択してください。



- ・当日注文分の訂正は6:00～15:00まで  
翌営業日の予約注文分の訂正は15:35～翌営業日2:00まで可能です。
- ・15:00～15:35の間は訂正手続きはできません。



表示された明細から訂正を行う注文の「訂正」ボタンをクリックしてください。

### 2 訂正入力

各訂正内容を入力ください。

#### 株数を訂正する場合



#### ①株数

訂正後の株数を入力してください。株数を増やすことはできません。

①の入力が終わりましたら、②「注文訂正確認画面へ」ボタンをクリックしてください。

#### 単価を訂正する場合



#### ①単価

指値または成行を選択し、指値を入力した場合は注文単価を半角数字で入力してください。執行条件を付加することもできます。

①の入力が終わりましたら、②「注文訂正確認画面へ」ボタンをクリックしてください。



「株数」を増やす場合は、取消のうえ再度注文または増やしたい株数の追加注文をしてください。  
「株数」と「単価」の訂正を同時に行うことはできません。  
「株数」と「単価」の両方を訂正する場合は、取消のうえ再度注文してください。

### 3 注文訂正

入力した訂正内容が確認できます。

国内株式 注文照会・訂正・取消  
注文訂正 - 確認 -

1 2 3 4

ご注文訂正内容

1000 ○○○○会社

現在値 801.1 前日比 +6.9 (+0.87%) (10:05)

取引 現物売  
市場 東証 最良  
株数 100株  
単価 訂正前 802.8円 訂正後 801.5円  
注文期間 本日まで 2024/01/11 (木)

上記の内容でよろしければ、「取引パスワード」を入力し「注文訂正」ボタンを押してください。

取引パスワード    
☐ パスワードを表示する

注文訂正

売気配株数	気配値	買気配株数
-	成行	-
330,700	OVER	
1,400	802.0	
2,400	801.9	
1,000	801.8	
1,400	801.7	
1,300	801.6	
3,400	801.5	
1,000	801.4	
800	801.3	
900	801.2	
700	801.1	
	800.8	200
	800.7	300
	800.6	500
	800.5	800
	800.4	500
	800.3	1,700
	800.2	1,200
	800.1	1,700
	800.0	5,000
	799.9	2,600
	UNDER	474,300
始値	799.6 (09:00)	
高値	803.9 (09:01)	
安値	799.1 (09:22)	
出来高	522,100 (10:05)	
前日終値	794.2	
売買代金	418,290 (千円)	
信用売残	234,500 (前週比: -15,700)	
信用買残	1,271,200 (前週比: +2,000)	
信用取引倍率	5.41	

訂正内容を確認し、よろしければ「取引パスワード」を入力の上、「注文訂正」ボタンをクリックしてください。

### 4 訂正完了

訂正した注文内容が確認できます。

国内株式 注文照会・訂正・取消  
注文訂正 - 受付 -

1 2 3 4

下記の内容で、注文訂正を受け付けました。

※既にご注文が約定している場合等は訂正はできません。「注文照会へ」を押していただき、注文照会画面で注文状況や内容が訂正されているかどうかをご確認ください。

ご注文訂正内容

1000 ○○○○会社

取引 現物売  
市場 東証 最良  
株数 100株  
単価 801.5円  
注文期間 本日まで 2024/01/11 (木)

注文照会へ

注文訂正後、「注文照会へ」ボタンをクリックし、注文内容を確認してください。



注文訂正後は必ず注文照会画面で注文内容を確認してください。  
タイミングによっては取引所で受け付けた時点で訂正が間に合わず、注文が約定してしまう場合があります。

## ●国内株式 注文取消

### 1 画面遷移

メインメニュー「取引」⇒ サブメニュー「国内株式」⇒「注文照会・訂正・取消」を選択してください。



- ・当日注文分の取消は6:00~15:00まで  
翌営業日の予約注文分の取消は15:35~翌営業日2:00まで可能です。
- ・15:00~15:35の間は取消手続きはできません。



表示された明細から取消を行う注文の「取消」ボタンをクリックしてください。

### 2 取消確認

取り消す注文内容が確認できます。



内容を確認し、よろしければ「取引パスワード」を入力の上、「注文取消」ボタンをクリックしてください。



「有効期限付き」の注文入力をされた場合、「有効期限」の変更はできません。  
一旦ご注文を取消して、再度新たな有効期限で注文入力を行ってください。

### 3 取消完了

取り消した注文内容が確認できます。

国内株式 注文照会・訂正・取消  
注文取消 - 受付 -

1 2 3

下記の内容で、注文取消を受け付けました。  
照にご注文が約定している場合等は訂正はできません。「注文照会へ」を押していただき、注文照会画面で注文状況が「取消中」となっていることをご確認ください。

注文取消内容

1000 ○○○○会社

取引	現物買
市場	東証 第1段
株数	100口
単価	指値36,250円
期間	本日まで 2024/01/11 (木)

注文照会へ

注文取消後、「注文照会へ」ボタンをクリックし、注文内容を確認してください。



注文取消後は必ず注文照会画面で注文内容を確認してください。  
タイミングによっては取引所で受け付けた時点で取消が間に合わず、注文が約定してしまう場合があります。

# 外国株式

## ●外国株式 現物買注文

### 1 画面遷移

メインメニュー「取引」⇒ サブメニュー「外国株式」⇒「現物注文」⇒「買う」を選択してください。



### 2 銘柄検索

銘柄名（半角英字）・銘柄コード（半角英数）・ティッカー（半角）のいずれかを入力し、「検索」ボタンをクリックしてください。

外国株式 現物注文

現物買注文

1

2

3

4

市場

アメリカ

商品分類

☐ すべて
 ☐ ETF
 ☒ REIT

銘柄名（半角英字 / 全角カナ）

銘柄名

銘柄コード（半角英数）

銘柄コード

ティッカー（半角）

ティッカー

① 商品分類に「ETF」および「REIT」の表示がありますが、当社では取り扱いできません。

② 全角カナでの検索はできません。

検索

明細数：1件

1-1件 / 1件中

① 発注可能時間は平日営業日10:30~15:30です。

② お取引単位は10株以上10株単位です。

③ 当社では外国株式のNISAでのお取り扱いはありません。

取引	ティッカー	銘柄	市場	通貨	買付単位
現物買	AAPL	A0000 〇〇〇〇 I N C	アメリカ/ナスダック → 海外休場日 日	→ 米ドル 円	10株

銘柄名・銘柄コード・ティッカーのいずれかを入力し、「検索」ボタンをクリックしてください。

表示された明細から買付を行う銘柄の「現物買」ボタンをクリックしてください。

### 3 注文入力

各注文内容を入力してください。

外国株式 現物注文

現物買注文 - 入力 -

1

2

3

4

① 発注可能時間は平日営業日10:30～15:30です。

② 上記時間内に、ご注文およびご注文の取消はお願いします。上記以外の時間および休日にはご注文できません。

③ お買付けの注文の際は、予め買付け代金相当の円貨決済の場合は円貨、外貨決済の場合は米ドル（米ドル建MMFは不可）が必要です。

④ 成行注文はできません。

⑤ 取扱銘柄の直近終値は、当社ホームページの外国株式取扱銘柄（外国証券情報）上部に掲載している「外国株式取扱銘柄終値情報」をご参照ください。「外国株式取扱銘柄終値情報」掲載ページ ※毎営業日10:30頃に更新予定です。

A0000 OOOO I NC

市場	アメリカ/ナスダック
数量	<input type="text"/> 株数 株 <div>▲ ▼</div> 買付単位: 10株
単価	<input type="text"/> 整数部 . <input type="text"/> 小数部 米ドル <div>呼値について</div>
期間	当日中 2024/01/11 (木) 海外休場日 <div>             ① ご注文は当日限り有効です。また海外休場日等当社が定める取扱不可日はご注文いただけません。           </div>
預り区分	特定預り
参考為替	144.50円/米ドル
決済方法	<input checked="" type="radio"/> 円貨決済 <input type="radio"/> 外貨決済

☐ 内部者（インサイダー）取引に該当する注文ではありません。

戻る

6 注文確認画面へ

#### ①数量

注文株数を入力してください。

※お取引単位は、10株以上、10株単位です。

#### ②単価

指値を入力してください。

※成行注文は、できません。

#### ③期間

当日中のみとなります。

#### ④決済方法

円貨決済または外貨決済を選択できます。

#### ⑤内部者チェック

内部者（インサイダー）取引に該当する注文ではない事の確認をし、チェックボックスにチェックを入れてください。

①～⑤の入力が終わりましたら、⑥「注文確認画面へ」ボタンをクリックしてください。



## 4 注文発注

入力した注文内容が確認できます。

外国株式 現物注文

現物買注文 -確認-

1 2 3 4

！

同一発行通貨の預り金、または外貨建MMFのお預りがあります。(WSIW009001)

数量・単価・期間・決済方法などをご確認ください。

ご注文内容

A0000 OOOO | NC

取引	現物買
市場	アメリカ/ナスダック
数量	100株
単価	指値 180.00米ドル
期間	当日中 2024/01/11 (木)
預り区分	特定預り
決済方法	円貨決済
発注予定日	2024/01/11 (木)

概算注文見積

詳細を隠す

見積単価	180.00米ドル
現地約定金額	18,000.00米ドル
現地手数料	45.00米ドル
現地取引税等	0.00米ドル
現地概算買渡金額	18,045.00米ドル
概算適用為替	158.95円/米ドル
現地概算買渡金額 (円貨換算)	2,868,252円
国内手数料	26,814円
国内消費税	2,681円
国内概算買渡金額	2,897,747円

！

概算注文見積は、見積単価や概算適用為替などで算出したもので、実際の約定結果とは異なります。約定結果については、翌営業日10:30以降に注文照会画面でご確認ください。

上記の内容でよろしければ、「取引パスワード」を入力し「注文発注」ボタンを押してください。

取引パスワード

取引パスワード

🔍

☐ パスワードを表示する

< 注文入力画面へ戻る

注文発注 >

注文内容を確認し、よろしければ「取引パスワード」を入力の上、「注文発注」ボタンをクリックしてください。



## 5 注文完了

発注した注文内容が確認できます。

外国株式 現物注文

現物買注文 -受付-

1 2 3 4

!

同一発行通貨の預り金、または外貨建MMFのお預りがあります。(WSIW009001)

以下の通り、ご注文をお受けしました。

内容をご確認のうえ、「注文照会へ」を押していただき、注文照会画面で「注文中」となっていることをご確認ください。

ご注文内容

A0000 OOOO I N C

受付日時	2024/01/11 10:37
注文番号	11
取引	現物買
市場	アメリカ/ナスダック
数量	100株
単価	指値 180.00米ドル
期間	当日中 2024/01/11 (木)
預り区分	特定預り
決済方法	円貨決済
発注予定日	2024/01/11 (木)

概算注文見積

詳細を見る

見積単価	180.00米ドル
現地約定金額	18,000.00米ドル
現地手数料	45.00米ドル
現地取引税等	0.00米ドル
現地概算受渡金額	18,045.00米ドル
概算適用為替	158.95円/米ドル
現地概算受渡金額 (円貨換算)	2,868,252円
国内手数料	26,814円
国内消費税	2,681円
国内概算受渡金額	2,897,747円

!

概算注文見積は、見積単価や概算適用為替などで算出したもので、実際の約定結果とは異なります。約定結果については、翌営業日10:30以降に注文照会画面でご確認ください。

注文照会へ

注文発注後、「注文照会へ」ボタンをクリックし、注文内容を確認してください。

明細数: 1件

1-1件/1件中

!

ご注文の約定結果は翌営業日の10:30以降（前後する場合があります）にご確認ください。

!

取引が成立せず不出金となった場合は、未約定となり注文状況が「失効」となります。

取引	銘柄						
	注文状況	通貨 決済方法 概算適用為替	取引区分 預り区分	注文日 注文期間 発注予定日	注文数量 出来数量 約定済数量	注文単価 平均約定単価	注文番号 注文 チャネル
	注文詳細	A0000 OOOO I N C					
取消	注文中 (未約定)	米ドル 円貨決済 158.95	現物買 特定	24/01/25 24/01/25 本日まで 24/01/25	100 0 0	指値 180.00 --	15 インターネット

約定結果は、翌営業日10:30以降に注文照会画面で確認できます。

28

## ●外国株式 現物売注文

### 1 画面遷移

メインメニュー「取引」⇒ サブメニュー「外国株式」⇒「現物注文」⇒「売る」を選択してください。



### 2 銘柄選択

お客さまが保有されている銘柄が表示されます。



表示された明細から売却を行う銘柄の「現物売」ボタンをクリックしてください。

### 3 注文入力

各注文内容を入力してください。

外国株式 現物注文

現物売注文 - 入力 -

1

2

3

4

発注可能時間は平日営業日10:30~15:30です。  
上記時間内に、ご注文およびご注文の取消はお願いします。上記以外の時間および休日はご注文できません。

① 成行注文はできません。  
② 取扱銘柄の直近終値は、当社ホームページの外国株式取扱銘柄（外国証券情報）上部に掲載している「外国株式取扱銘柄終値情報」をご参照ください。「外国株式取扱銘柄終値情報」掲載ページ ※毎営業日10:30頃に更新予定です。

A0000 OOOO I NC

市場	アメリカ/ナスダック
保有数量	200
① 売却単位	単元 <input type="text"/> 数量 株 <input type="button" value="▲"/> <input type="button" value="▼"/> <small>（注文可能数量：200株） 売却単位：10株</small>
② 単価	<input type="text"/> 整数部 . <input type="text"/> 小数部 米ドル <small>&gt; 呼値について</small>
③ 期間	当日中 2024/01/11（木） <small>&gt; 海外休場日</small> ④ ご注文は当日限り有効です。また海外休場日等当社が定める取扱不可日はご注文いただけません。
預り区分	特定預り
参考為替	143.50円/米ドル
④ 決済方法	<input checked="" type="radio"/> 円貨決済 <input type="radio"/> 外貨決済
⑤ <input type="checkbox"/> 内部者（インサイダー）取引に該当する注文ではありません。	

- ① 売却単位  
注文株数を入力してください。  
※お取引単位は、10株以上、10株単位です。
  - ② 単価  
指値を入力してください。  
※成行注文は、できません。
  - ③ 期間  
当日中のみとなります。
  - ④ 決済方法  
円貨決済または外貨決済を選択できます。
  - ⑤ 内部者チェック  
内部者（インサイダー）取引に該当する注文ではない事の確認をし、チェックボックスにチェックを入れてください。
- ①～⑤の入力が終わりましたら、⑥「注文確認画面へ」ボタンをクリックしてください。

## 4 注文発注

入力した注文内容が確認できます。

外国株式 現物注文

現物売注文 -確認-

1 2 3 4

！

同一発行通貨の売または買注文があります。(WSIW009101)

数量・単価・期間・決済方法などをご確認ください。

ご注文内容

A0000 OOOO I NC

取引	現物売
市場	アメリカ/ナスダック
数量	10株
単価	指値 32.00米ドル
期間	当日中 2024/01/11 (木)
預り区分	特定預り
決済方法	円貨決済
発注予定日	2024/01/11 (木)

概算注文見積

詳細を隠す

見積単価	32.00米ドル
現地約定金額	320.00米ドル
現地手数料	0.80米ドル
現地取引税等	0.01米ドル
現地概算受渡金額	319.19米ドル
概算適用為替	143.50円/米ドル
現地概算受渡金額 (円貨換算)	45,804円
国内手数料	458円
国内消費税	45円
国内概算受渡金額	45,301円

！

概算注文見積は、見積単価や概算適用為替などで算出したもので、実際の約定結果とは異なります。約定結果については、翌営業日10:30以降に注文細画面面でご確認ください。

上記の内容でよろしければ、「取引パスワード」を入力し「注文発注」ボタンを押してください。

取引パスワード

取引パスワード

🔍

☐ パスワードを表示する

◀ 注文入力画面へ戻る

注文発注 ▶

注文内容を確認し、よろしければ、「取引パスワード」を入力の上、「注文発注」ボタンをクリックしてください。

## 5 注文完了

発注した注文内容が確認できます。

外国株式 現物注文

現物売注文 -受付-

1 2 3 4

同一発行通貨の売または買注文があります。(WSIW009101)

以下の通り、ご注文をお受けしました。

内容をご確認のうえ、「注文照会へ」を押していただき、注文照会画面で「注文中」となっていることをご確認ください。

ご注文内容

A0000 OOOO I NC

受付日時	2024/01/11 10:48
注文番号	12
取引	現物売
市場	アメリカ/ナスダック
数量	10株
単価	指値 32.00米ドル
期間	当日中 2024/01/11 (木)
預り区分	特定預り
決済方法	円貨決済
発注予定日	2024/01/11 (木)

概算注文見積

詳細を拡大

見積単価	32.00米ドル
現地約定金額	320.00米ドル
現地手数料	0.80米ドル
現地取引税等	0.01米ドル
現地概算受渡金額	319.19米ドル
概算適用為替	143.50円/米ドル
現地概算受渡金額 (円貨換算)	45,804円
国内手数料	458円
国内消費税	45円
国内概算受渡金額	45,301円

① 概算注文見積は、見積単価や概算適用為替などで算出したもので、実際の約定結果とは異なります。約定結果については、翌営業日10:30以降に注文照会画面でご確認ください。

注文照会へ

注文発注後、「注文照会へ」ボタンをクリックし、注文内容を確認してください。

明細数: 2件

1:2件 / 2件中

① ご注文の約定結果は翌営業日の10:30以降(前後する場合があります)にご確認ください。

② 取引が成立せず不出来となった場合は、未約定となり注文状況が「失効」となります。

取引	注文状況	通貨 決済方法 概算適用為替	取引区分 預り区分	注文日 注文期間 発注予定日	注文数量 出来数量 約定済数量	注文単価 平均約定単価	注文番号 注文 チャネル	
	注文詳細	A0000 OOOO I NC						
取消	注文中 (未約定)	米ドル 円貨決済 143.50	現物売 特定	24/01/25 24/01/25 本日まで 24/01/25	10 0 0	指値 32.00 --	16 インターネット	

約定結果は、翌営業日10:30以降に注文照会画面で確認できます。

32

## ●外国株式 注文取消

### 1 画面遷移

メインメニュー「取引」⇒サブメニュー「外国株式」⇒「注文照会・取消」を選択してください。

15:30まで  
取消が可能です。

外国株式

外国株式 注文照会・取消  
注文照会

オンライントレードおよび対面でのお取引も含めたご注文明細です。

ⓘ オンライントレード当日分のご注文は15:30まで取消が可能です。注文の訂正をされたい場合は、取消のうえ、再度注文をお願いします。

銘柄名 (半角英字 / 全角カナ)  銘柄名

銘柄コード (半角英数)  ティッカー (半角)

市場

取引区分  預り区分  注文状況

**照会**

明細数: 2件 1-2件/2件中

ⓘ ご注文の約定結果は翌営業日の10:30以降 (前後する場合があります) にご確認ください。

ⓘ 取引が成立せず出来なくなった場合は、未約定となり注文状況が「失効」となります。

取引	銘柄						
	注文状況	通貨 決済方法 概算適用為替	取引区分 預り区分	注文日 注文期間 発注予定日	注文数量 出来数量 約定済数量	注文単価 平均約定単価	注文番号 注文 チャネル
注文詳細	A000000000 INC						
取消	注文中 (未約定)	米ドル 円貨決済 143.50	現物売 特定	24/01/25 24/01/25 本日まで 24/01/25	10 0 0	指値 32.00 --	16 インターネット

表示された明細から取消を行う  
注文の「取消」ボタンをクリッ  
クしてください。



## 2 取消確認

取り消す注文内容が確認できます。

外国株式 注文照会・取消  
注文取消 - 確認 -

1 2 3

注文取消内容  
A0000 OOOO I NC

注文日時	2024/01/11 10:48
注文番号	12
取引	現物売
市場	アメリカ/ナスダック
数量	10株
単価	指値 32.00米ドル
期間	2024/01/11 (木) 本日まで
預り区分	特定預り
決済方法	内資決済

上記注文の取消を行います。「取引パスワード」を入力し「注文取消」ボタンを押してください。

取引パスワード

☐ パスワードを表示する

< 戻る 注文取消 >

内容を確認し、よろしければ「取引パスワード」を入力の上、「注文取消」ボタンをクリックしてください。



「外国株は注文を訂正できません。注文内容を変更する場合は、一度注文の取消を行い、再度注文を発注してください。

## 3 取消完了

取り消した注文内容が確認できます。

外国株式 注文照会・取消  
注文取消 - 受付 -

1 2 3

下記の内容で、注文取消を受け付けました。  
「注文照会へ」を押していただき、注文照会画面で注文状況が「取消済」となっていることをご確認ください。

注文取消内容  
A0000 OOOO I NC

取消受付日時	2024/01/11 10:53
注文日時	2024/01/11 10:48
注文番号	12
取引	現物売
市場	アメリカ/ナスダック
数量	10株
単価	指値 32.00米ドル
期間	2024/01/11 (木) 本日まで
預り区分	特定預り
決済方法	内資決済

注文照会へ >

注文取消後、「注文照会へ」ボタンをクリックし、注文内容を確認してください。



# 国内投資信託

## 国内投資信託 投信買付

### 1 画面遷移

メインメニュー「取引」⇒サブメニュー「国内投資信託」⇒「投信注文」⇒「買う」を選択してください。「投信買付」画面で、「ファンド名(全角)」に購入希望の投資信託のファンド名をご入力いただき、「検索」ボタンをクリックしてください。



買付可能額、NISA非課税枠は  
こちらで確認できます。

買付可能額 48,502,247円 NISA成長投資枠 [2024年] 1,426,762円

国内投資信託 投信注文

投信買付

各条件項目をご指定いただくと、絞り込み検索が可能です。

検索対象 ☒ ネット取扱 ☐ NISA（成長投資枠）対象

ファンド名（全角）

委託会社

分配金取扱  決算回数

商品分類  為替ヘッジ

対象地域

各検索条件で買付したいファンド  
の絞り込みも可能です。

明細数：319件 1-20件/319件中 H 最初へ ◀ 前へ 次へ ▶ 最後へ H

「投信買」を押していただきますと、注文入力画面に遷移します。

① 「投信買」ボタンがグレーの銘柄は、購入の新規申込を停止または終了している、もしくは購入不可としている銘柄の可能性があります。

② 決算日に発生した分配金の取扱いについて、受取いただく取扱いとなる銘柄には「受取型」、受取らずに再投資する取扱いとなる銘柄には「再投資型」のアイコンを表示しています。

③ 一部の銘柄では、「受取型」「再投資型」両方の取扱いがありますので、注文銘柄の選択の際はご注意ください。

④ NISAによるお申込みが可能な銘柄には「NISA（成長投資枠）」「NISA（つみたて投資枠）」のアイコンを表示しています。NISAによるお申込みはできません。

取引	商品分類	ファンド	委託会社	参考基準価額 （基準日） 締切時刻	決算回数
<input checked="" type="button" value="投信買"/>	株式 日本	〇〇〇〇〇〇ファンド <input type="button" value="再投資型"/>	〇〇〇〇株式会社	13,165 (24/01/22) 15:00	年1回

ファンド名をクリックするとファ  
ンド情報を参照できます。

表示された明細から買付を行う  
ファンドの「投信買」ボタンをク  
リックしてください。



決算日に発生した分配金の取扱いについて受取いただく取扱いとなる銘柄には「受取型」、受取せずには再投資する取扱いとなる銘柄には「再投資型」のアイコンを表示しています。  
※一部の銘柄は、「受取型」「再投資型」両方の取扱いがあります。

## 2

※既に同意いただいている場合、または店頭において目論見書等の交付を受けている場合は、この画面は表示されません。

- ①重要情報シート、目論見書、補完書面のリンクをクリックし、表示される内容を確認してください。  
すべて確認いただくと「同意する」ボタンが赤色に変わります。
- ②①の確認が終わりましたら「同意する」ボタンをクリックしてください。

## 3

- ①買付金額を入力してください。
- ②開設済みの口座に応じて、預り区分が選択できます。
- ③①～②の入力が終わりましたら、「注文確認画面へ」ボタンをクリックしてください。



- ・お買付手続については、各ファンドの購入締切時間までに完了させてください。購入締切時間以降の注文は翌営業日の予約注文となります。
- ・「特定預り」「一般預り」で金額指定でのお買付の場合、「手数料等を含める」のチェックを外すとエラーとなります。



- ・「NISA預り」でお買付の場合、「手数料等を含める」のチェックを外すことで手数料等を含まない「約定金額指定」のご注文が可能となります。  
(NISA口座未開設や無手数料のファンドをお買付の場合、「手数料等を含める」のチェックボックスは表示されません。)
- ・国内株式のNISA預りの未約定注文がある場合、投資信託注文については、未約定注文が約定するまではNISA預りでの買付注文はできません。  
(同一商品であれば、未約定注文がある場合でも注文可能です。)

## 4 注文発注

入力した注文内容が確認できます。

国内投資信託 投信注文  
投信買付 -確認-

1 2 3 4

!

直近での投信ご売却があります。注文にあたりましては、お客様ご自身の投資方針によりご判断ください。(WSIW006801)

買付金額・預り区分などをご確認ください。

ご注文内容

〇〇〇〇〇〇ファンド

参考基準価額（基準日）	26,855円（23/12/29）
締切時刻	15:00（営業日）
取引	買付
買付金額/口数	1,000,000円（手数料等を含める）
預り区分	NISA預り（成長投資枠）

概算注文見積

詳細を隠す

概算基準価額	26,855円
概算約定金額	973,239円
概算買付口数	362,405口
概算手数料	24,328円
概算消費税	2,433円
概算受渡金額	1,000,000円
約定日	2024/01/04（木）
受渡日	2024/01/10（水）

!

概算手数料・約定日・受渡日などは上記の通りとなります。

!

概算注文見積は概算基準価額で算出したもので、実際の約定結果とは異なります。約定後に注文照会画面や取引報告書等で約定結果をご確認ください。

上記の内容でよろしければ、「取引パスワード」を入力し「注文発注」ボタンを押してください。

取引パスワード

取引パスワード

取引パスワードを記憶する

パスワードを表示する

注文入力画面へ戻る

注文発注

注文内容、概算注文見積を確認し、よろしければ「取引パスワード」を入力の上、「注文発注」ボタンをクリックしてください。

国内投資信託

「概算約定金額」や「概算約定口数」などは、前営業日の基準価額をもとに算出しており、実際の金額や口数とは異なります。

37

## 5 注文完了

発注した注文内容が確認できます。

国内投資信託 投信注文

投信買付 -受付-

1 2 3 4

以下の通り、ご注文をお受けしました。  
内容をご確認のうえ、「注文照会へ」を押していただき、注文照会画面で「注文中」となっていることをご確認ください。

### ご注文内容

〇〇〇〇〇〇ファンド

取引	買付
買付金額/口数	1,000,000円（手数料等を含める）
預り区分	NISA預り（成長投資枠）

### 概算注文見積

概算基準価額	26,855円
概算約定金額	973,239円
概算買付口数	362,405口
概算手数料	24,328円
概算消費税	2,433円
概算受渡金額	1,000,000円
約定日	2024/01/04（木）
受渡日	2024/01/10（水）

① 概算注文見積は概算基準価額で算出したもので、実際の約定結果とは異なります。約定後に注文照会画面や取引報告書等で約定結果をご確認ください。

注文照会へ

注文発注後、「注文照会へ」ボタンをクリックし、注文内容を確認してください。



国内投資信託 注文照会・取消

投信注文照会

オンライントレードおよび対面でのお取引分も含めたご注文明細です。※積立投信契約に基づく買付や分配金再投資による買付は含みません。

① オンライントレード当日分のご注文は15:00まで取消が可能です。

明細数：1件 1-1件 / 1件中

取引	ファンド名							
	注文状況	取引区分 預り区分	注文日時	注文金額/口数	概算基準価額	受渡方法	約定日 受渡日	注文 チャネル
取消	〇〇〇〇〇〇ファンド							
	注文中	買付 NISA（成長投資枠）	24/01/04 14:01	1,000,000円	26,855	--	24/01/04 24/01/10	インターネット

① 約定済の場合、概算基準価額には約定時の基準価額を表示します。

## ●国内投資信託 投信売却

### 1 画面遷移

メインメニュー「取引」⇒サブメニュー「国内投資信託」⇒「投信注文」⇒「売る」を選択しますと、お客さまが所有されている投資信託の明細が表示されます。



表示された明細から売却を行うファンドの「投信売」ボタンをクリックしてください。

国内投資信託 投信注文  
投信売却

解約をご希望の場合は、投信売ボタンを押してください。同一銘柄で複数預りを保有する場合は、預り区分毎に解約手続きが必要です。

明細数：6件

取引	ファンド	預り区分	保有口数 (注文中)	取得コスト/ 個別元本	参考基準価額 (基準日)	評価額	評価損益
投信売	〇〇〇〇〇〇ファンド 再投資型	特定	37,234	26,856	27,410 (24/01/10)	102,058	+2,055
投信売	〇〇〇〇〇〇ファンド 買取型	NISA (成長投資 枠)	363,284	27,527	27,410 (24/01/10)	995,761	-4,250

### 2 注文入力

各注文内容を入力してください。

国内投資信託 投信注文  
投信売却 - 入力 -

〇〇〇〇〇〇ファンド

参考基準価額 (基準日)	16,080円 (23/12/29)
締切時刻	15:00 (営業日)
保有口数	61,869口

売却方法	① 解約
税区分	② 課税株 (売却可能口数：61,869口)
売却単位	③ <input type="radio"/> 金額 <input type="text"/> 売却金額 円 売却単位：1円以上1円単位 <input type="radio"/> 口数 <input type="text"/> 売却口数 口 売却単位：1口以上1口単位 <input type="radio"/> 全数 当ファンドをすべて売却します
預り区分	④ 特定預り

① 締切時刻を過ぎた注文は翌営業日扱いとなります。  
② 注文日がファンド休業日(売買不可日)の場合は、直近売買可能日のご注文となります。約定日・受渡日は確認画面でご確認ください。  
③ 売却単位：「金額」をご選択いただいた場合で、約定単価が下落し時価高評価額が指定金額を下回る場合は、解約金額が指定額となります。

戻る ⑤ 注文確認画面へ

- ① ファンドの売却方法（解約）が表示されます。
- ② 売却可能な口数が表示されます。
- ③ 売却単位を「金額」「口数」「全数」から選択し、「全数」以外の場合は「売却金額」もしくは「売却口数」を入力してください。
- ④ 売却する銘柄の預り区分が表示されます。
- ⑤ ③の入力が終わりましたら「注文確認画面へ」ボタンをクリックしてください。

！ 各ファンドの締切時刻以降のご売却手続きは、翌営業日の予約注文となります。



### 3 注文発注

入力した注文内容が確認できます。

国内投資信託 投信注文  
投信売却 -確認-

1 2 3 4

ご購入後、短期間での売却となります。ご注文にあたりましては、お客様ご自身の投資方針によりご判断ください。(WSIW004301)

売却金額/口数および預り区分をご確認ください。

ご注文内容

〇〇〇〇〇〇ファンド

参考基準価額(基準日)	16,080円(23/12/29)
締切時刻	15:00(営業日)
取引	売却
売却方法	解約
税区分	課税済
売却金額/口数	10,000円
預り区分	特定預り

概算注文見積

詳細を隠す

概算基準価額	16,032円
概算約定金額	10,000円
概算売却口数	6,237口
概算手数料	0円
概算消費税	0円
概算受渡金額	10,000円
約定日	2024/01/04(木)
受渡日	2024/01/11(木)

① 約定日・受渡日は上記の通りとなります。  
② 概算注文見積は概算基準価額で算出したもので、実際の約定結果とは異なります。約定後に注文照会画面や取引報告書等で約定結果をご確認ください。

上記の内容でよろしければ、「取引パスワード」を入力し「注文発注」ボタンを押してください。

取引パスワード

取引パスワード

パスワードを表示する

注文入力画面へ戻る

注文発注

注文内容、概算注文見積を確認し、よろしければ「取引パスワード」を入力の上、「注文発注」ボタンをクリックしてください。

「概算約定金額」や「概算約定口数」などは、前営業日の基準価額をもとに算出しており、実際の金額や口数とは異なります。

40



## 4 注文完了

発注した注文内容が確認できます。

国内投資信託 投信注文

投信売却 - 受付 -

1 2 3 4

以下の通り、ご注文を受け付けました。  
内容をご確認のうえ、「注文照会へ」を押していただき、注文照会画面で「注文中」となっていることをご確認ください。

### ご注文内容

〇〇〇〇〇〇ファンド

取引	売却
売却方法	解約
税区分	課税済
売却金額/口数	10,000円
預り区分	特定預り

### 概算注文見積

概算基準価額	16,032円
概算約定金額	10,000円
概算売却口数	6,237口
概算手数料	0円
概算消費税	0円
概算受渡金額	10,000円
約定日	2024/01/04 (木)
受渡日	2024/01/11 (木)

① 概算注文見積は概算基準価額で算出したもので、実際の約定結果とは異なります。約定後に注文照会画面や取引報告書等で約定結果をご確認ください。

注文照会へ

注文発注後、「注文照会へ」ボタンをクリックし、注文内容を確認してください。

国内投資信託

国内投資信託 注文照会・取消

投信注文照会

オンライントレードおよび対面でのお取引も含めたご注文明細です。※積立投信契約に基づく買付や分配金再投資による買付は含みません。

① オンライントレード当日分のご注文は15:00まで取消が可能です。

明細数：2件 1-2件 / 2件中

取引	ファンド名							
	注文状況	取引区分 預り区分	注文日時	注文金額/口数	概算基準価額	受渡方法	約定日 受渡日	注文 チャネル
取消	〇〇〇〇〇〇ファンド							
	注文中	解約 特定	24/01/04 14:36	10,000円	16,032	--	24/01/04 24/01/11	インターネット
取消	JPMジャパンマイスター 受取型							
	注文中	買付 NISA (成長投資枠)	24/01/04 14:01	1,000,000円	26,855	--	24/01/04 24/01/10	インターネット

① 約定済の場合、概算基準価額には約定時の基準価額を表示します。

## ●国内投資信託 投信注文取消

### 1 画面遷移

メインメニュー「取引」⇒サブメニュー「国内投資信託」⇒「注文照会・取消」を選択しますと「投信注文照会」画面が表示されます。取消する注文を選択してください。



表示された明細から取消を行う注文の「取消」ボタンをクリックしてください。



注文取消については、購入または売却の締切時間（15:00）までに完了させてください。  
予約注文の場合は、翌営業日の締切時間（15:00）となります。

### 2 注文取消確認



内容を確認し、よろしければ「取引パスワード」を入力の上、「注文取消」ボタンをクリックしてください。

### 3 注文取消完了

取消した注文内容が確認できます。

国内投資信託 注文照会・取消

123

投信注文取消 -受付-

下記の内容で、注文取消を受け付けました。  
「注文照会へ」ボタンを押していただき、投信注文照会画面で注文状況が「取消済」となっていることをご確認ください。

注文取消内容

〇〇〇〇〇〇ファンド

取引	買付
金額/口数	100,000円

注文照会へ >

注文取消後、「注文照会へ」ボタンをクリックし、注文内容を確認してください。

## ● 定期買付契約 投信積立契約申込

### 1 画面遷移

メインメニュー「取引」⇒サブメニュー「国内投資信託」⇒「定期買付契約」⇒「投信積立契約申込」を選択しますと、契約可能な投資信託の明細が表示されます。



ファンド名で契約を行うファンドの絞り込みもできます。

国内投資信託 定期買付契約  
投信積立契約申込

ファンド名（一部でも可）を入力いただくと、絞り込み検索が可能です。

検索対象 ☒ すべて ☐ NISA（成長投資枠）対象 ☐ NISA（つみたて投資枠）対象

ファンド名（全角） ジャパンマイスター

検索

明細数：1件 1-1件 / 1件中

「申込」を押していただきますと、投信積立契約申込入力画面に遷移します。

① NISAによるお申込みが可能な銘柄には「NISA（成長投資枠）」「NISA（つみたて投資枠）」のアイコンを表示しています。※表示がない銘柄はNISAによるお申込みはできません。

② 当社で投信積立契約が可能な銘柄は、累投口（分配金再投資型）の取扱となります。決算日に発生した分配金は受け取らずに再投資する取扱いとなります。

ファンド名 委託会社	積立契約有無	申込
〇〇〇〇〇〇ファンド	---	申込

表示された明細から定期買付契約を行うファンドの「申込」ボタンをクリックしてください。



定期買付契約の申し込みは、6:00～翌日2:00の間に行えます。



定期買付でのお買い付けは、オンライントレードで契約申込みや金額変更等の手続きをいただいた場合も、販売手数料の優遇（店頭での販売手数料に比べて0.5%引き）の対象外とさせていただきます。



当社で投信託積立契約が可能な銘柄は、累投口（分配金再投資型）の取扱いとなります。

## 2 目論見書等の同意

目論見書等未交付ファンドの買付の場合、目論見書等交付画面が表示されます。

※既に同意いただいている場合、または店頭において目論見書等の交付を受けている場合は、この画面は表示されません。

- ① 重要情報シート、目論見書、補完書面のリンクをクリックし、表示される内容を確認してください。すべて確認いただくと「同意する」ボタンが赤色に変わります。
- ② ①の確認が終わりましたら、②「同意する」ボタンをクリックしてください。

## 3 申込入力

各契約内容を入力してください。

- ① 毎月の積立額  
毎月の積み立てる金額を入力してください。
- ② 毎月の積立日  
10日もしくは25日を選択してください。
- ③ 特定月の積立額  
特定月の積立額を設定される場合、入力してください。  
※NISA優先する(つみたて投資枠)を選択する場合は設定できません。
- ④ NISA優先  
NISA枠で買い付ける場合「する」をチェックしてください。課税扱いで買い付ける場合は「しない」をチェックしてください。
- ⑤ 投信積立規約チェック  
目論見書交付を受け、「積立投資信託取扱約款」を確認頂きましたらチェックを入れてください。
- ①～⑤の入力が終わりましたら、⑥「確認画面へ」ボタンをクリックしてください。



- ・積立額は1万円以上、1千円単位で入力してください。
- ・「特定月の積立額」を入力した月はその金額が積み立てられ、入力していない月は「毎月の積立額」が積み立てられます。  
※「毎月の積立額」と入力した特定月の積立額が合算された金額が積み立てられるわけではありません。
- ・「NISA優先: する(つみたて投資枠)」を選択した場合、「特定月の積立額」は指定できません。
- ・「NISA優先: する」を選択されましても、NISA枠の残りの関係上、NISAで積み立てられない場合がございます。
- ・積立日は毎月10日もしくは25日(休日の場合は翌営業日)となります。積立日までにお手続き(新規・変更・中止)を行う場合は、積立日の3営業日前の20時までに完了していただく必要があります。
- ・定時買付を行うことにより、他の取引の受渡金額が不足することがございます。  
その場合、入金等の対応をご依頼させていただく場合がございますので、予めご了承ください。

## 4 申込確認

入力した申込内容が確認できます。

国内投資信託 定期買付契約  
**投信積立契約申込 - 確認 -**

1 2 3 4

① 初回積立月をご確認ください。  
 ② 積立日（※）の3営業日前の20時までにお申し込みいただくと、初回積立月は当月となります。※積立日が休業日の場合は翌営業日  
 ③ 指定された特定月の買付額は、毎月の積立額との合計ではなく、特定月の積立額の金額での買付となります。

**投信積立契約申込内容**

○○○○○○ファンド

初回積立月	2024年1月			
毎月の積立額	10,000円			
毎月の積立日	10日			
特定月の積立額	1月	--円	7月	--円
	2月	--円	8月	--円
	3月	--円	9月	--円
	4月	--円	10月	--円
	5月	--円	11月	--円
	6月	20,000円	12月	20,000円
NISA優先	する（成長投資枠）			

上記の内容でよろしければ、「取引パスワード」を入力し「申込」ボタンを押してください。

取引パスワード

☐ パスワードを表示する

< 入力画面へ戻る **申込** >

申込内容を確認し、よろしければ「取引パスワード」を入力の上、「申込」ボタンをクリックしてください。

## 5 申込完了

入力した申込内容が確認できます。

国内投資信託 定期買付契約  
**投信積立契約申込 - 受付 -**

1 2 3 4

下記の内容で、投信積立契約の申し込みを受け付けました。

**投信積立契約申込内容**

○○○○○○ファンド

初回積立月	2024年1月			
毎月の積立額	10,000円			
毎月の積立日	10日			
特定月の積立額	1月	--円	7月	--円
	2月	--円	8月	--円
	3月	--円	9月	--円
	4月	--円	10月	--円
	5月	--円	11月	--円
	6月	20,000円	12月	20,000円
NISA優先	する（成長投資枠）			

内容をご確認のうえ、「投信積立契約照会へ」を押してください。登録内容をご確認ください。

**投信積立契約照会へ** >

申込後、「投信積立契約照会へ」ボタンをクリックし、申込内容を確認してください。



## ●定期買付契約 投信積立契約変更

### 1 画面遷移

メインメニュー「取引」⇒サブメニュー「国内投資信託」⇒「定期買付契約」⇒「投信積立契約照会」を選択しますと、契約中の定期積立契約の明細が表示されます。



ファンド名で契約取消を行う  
ファンドの絞り込みもできます。



表示された明細から契約  
変更を行うファンドの  
「変更」ボタンをクリック  
してください。



定期買付契約の変更は、6:00～翌日2:00の間に行えます。



「毎月の積立日」の変更をご希望の場合は、一旦契約を取消していただき、契約の新規申込を行ってください。

## 2 変更入力

各契約内容を入力してください。

国内投資信託 定期買付契約  
投信積立契約変更 - 入力 -

変更を希望される項目について、変更入力いただき「確認画面へ」を押してください。  
積立日（※）の3営業日前の20時までにお申し込みいただくと、変更が適用される「変更開始年月」は当月となります。※積立日が休業日の場合は翌営業日

① 毎月の積立日は変更できません。変更を希望される場合は、積立契約を取消していただき再契約をお願いいたします。  
② 毎月の積立額は、1万円以上1千円単位で指定してください。  
③ 特定月の積立額は、ご希望の場合のみ指定してください。指定された特定月の買付額は、毎月の積立額との合計ではなく、特定月の積立額の買付となります。  
④ NISA優先：する（つみたて投資枠）をご選択の場合は、特定月の積立額の指定はできません。  
⑤ NISA優先：しない の場合は、課税預りでの買付となります。

○○○○○○ファンド

1 毎月の積立額	10000 円 1円以上1千円単位																									
2 毎月の積立日	10日																									
3 特定月の積立額	<table border="1"> <tr> <td>1月</td><td>1月の積立額 円</td> <td>7月</td><td>7月の積立額 円</td> </tr> <tr> <td>2月</td><td>2月の積立額 円</td> <td>8月</td><td>8月の積立額 円</td> </tr> <tr> <td>3月</td><td>3月の積立額 円</td> <td>9月</td><td>9月の積立額 円</td> </tr> <tr> <td>4月</td><td>4月の積立額 円</td> <td>10月</td><td>10月の積立額 円</td> </tr> <tr> <td>5月</td><td>5月の積立額 円</td> <td>11月</td><td>11月の積立額 円</td> </tr> <tr> <td>6月</td><td>20000 円</td> <td>12月</td><td>20000 円</td> </tr> </table>		1月	1月の積立額 円	7月	7月の積立額 円	2月	2月の積立額 円	8月	8月の積立額 円	3月	3月の積立額 円	9月	9月の積立額 円	4月	4月の積立額 円	10月	10月の積立額 円	5月	5月の積立額 円	11月	11月の積立額 円	6月	20000 円	12月	20000 円
1月	1月の積立額 円	7月	7月の積立額 円																							
2月	2月の積立額 円	8月	8月の積立額 円																							
3月	3月の積立額 円	9月	9月の積立額 円																							
4月	4月の積立額 円	10月	10月の積立額 円																							
5月	5月の積立額 円	11月	11月の積立額 円																							
6月	20000 円	12月	20000 円																							
4 休止期間	開始年 年 開始月 月 ～ 終了年 年 終了月 月																									
5 NISA優先	<input type="radio"/> しない <input checked="" type="radio"/> する（成長投資枠）																									
6	<input checked="" type="checkbox"/> 私は、「電子交付」あるいは「配達による書面の交付」によって同ファンドの目録見書等を受領し、当該商品のリスクおよびコスト等の記載内容および「投信積立取扱規定」を確認、理解しました。																									

戻る 7 確認画面へ

- ① 毎月の積立額  
毎月積み立てる金額を入力してください。
  - ② 毎月の積立日は変更できません。変更を希望される場合は、積立契約を取消していただき再契約をお願い致します。
  - ③ 特定月の積立額  
特定月の積立額を設定される場合、入力してください。  
※NISA優先する（つみたて投資枠）を選択する場合は、設定できません。
  - ④ 休止期間  
積立を休止する期間を設定される場合、入力してください。
  - ⑤ NISA優先  
NISA枠で買い付ける場合、「する」をチェックしてください。課税扱いにて買い付ける場合は「しない」をチェックしてください。
  - ⑥ 投信積立規約チェック  
目論見書を交付し、「積立投資信託取扱約款」を確認頂きましたらチェックを入れてください。
- ①～⑥の入力が終わりましたら、⑦「確認画面へ」ボタンをクリックしてください。



- ・ 積立額は1万円以上、1千円単位で入力してください。
- ・ 「特定月の積立額」を入力した月はその金額が積み立てられ、入力していない月は「毎月の積立額」が積み立てられます。  
※「毎月の積立額」と入力した特定月の積立額が合算された金額が積み立てられるわけではありません。
- ・ 「NISA優先：する（つみたて投資枠）」を選択した場合、「特定月の積立額」は指定できません。
- ・ 「NISA優先：する」を選択されましても、NISA枠の残りの関係上、NISAで積み立てられない場合がございます。
- ・ 積立日は毎月10日もしくは25日（休日の場合は翌営業日）となります。積立日までにお手続き（新規・変更・中止）を行う場合は、積立日の3営業日前の20時までに完了していただく必要があります。
- ・ 定時買付を行うことにより、他の取引の受渡金額が不足することがございます。  
その場合、入金等の対応をご依頼させていただく場合がございますので、予めご了承ください。

### 3 変更確認

変更する契約内容が確認できます。

国内投資信託 定期買付契約

1 2 3 4

#### 投信積立契約変更 - 確認 -

① 変更が適用される「変更開始年月」および、変更内容をご確認ください。  
 ② 積立日（※）の3営業日前の20時までにお申し込みいただくと、変更が適用される「変更開始年月」は当月となります。※積立日が休業日の場合は翌営業日  
 ③ 指定された特定月の買付額は、毎月の積立額との合計ではなく、特定月の積立額の買付となります。

#### 投信積立契約変更内容

○○○○○○ファンド

変更前の契約内容

毎月の積立額	10,000円			
毎月の積立日	10日			
特定月の積立額	1月	→円	7月	→円
	2月	→円	8月	→円
	3月	→円	9月	→円
	4月	→円	10月	→円
	5月	→円	11月	→円
	6月	20,000円	12月	20,000円
休止期間	-			
NISA優先	する（成長投資枠）			

変更後の契約内容

毎月の積立額	10,000円			
毎月の積立日	10日			
特定月の積立額	1月	→円	7月	→円
	2月	→円	8月	→円
	3月	→円	9月	→円
	4月	→円	10月	→円
	5月	→円	11月	→円
	6月	50,000円	12月	50,000円
休止期間	-			
NISA優先	する（成長投資枠）			
変更開始年月	2024年1月			

上記の内容でよろしければ、「取引パスワード」を入力し「申込」ボタンを押してください。

取引パスワード

取引パスワード

取引パスワードを表示する

☐ パスワードを表示する

変更内容を確認し、よろしければ、「取引パスワード」を入力の上、「申込」ボタンをクリックしてください。

## 4 変更完了

変更する契約内容が確認できます。

国内投資信託 定期買付契約

投信積立契約変更 - 受付 -

1 2 3 4

以下の内容で、投信積立契約の変更を受け付けました。

投信積立契約変更内容

○○○○○○ファンド

変更前の契約内容

毎月の積立額	10,000円
毎月の積立日	10日
特定月の積立額	1月 --円 7月 --円
	2月 --円 8月 --円
	3月 --円 9月 --円
	4月 --円 10月 --円
	5月 --円 11月 --円
	6月 20,000円 12月 20,000円
休止期間	--
NISA優先	する（成長投資枠）

変更後の契約内容

毎月の積立額	10,000円
毎月の積立日	10日
特定月の積立額	1月 --円 7月 --円
	2月 --円 8月 --円
	3月 --円 9月 --円
	4月 --円 10月 --円
	5月 --円 11月 --円
	6月 50,000円 12月 50,000円
休止期間	--
NISA優先	する（成長投資枠）
変更開始年月	2024年1月

内容をご確認のうえ、「投信積立契約照会へ」を押していただき、変更内容をご確認ください。

投信積立契約照会へ

変更後、「投信積立契約照会へ」ボタンをクリックし、変更内容を確認してください。

## ●定期買付契約 投信積立契約取消

### 1 画面遷移

メインメニュー「取引」⇒サブメニュー「国内投資信託」⇒「定期買付契約」⇒「投信積立契約照会」を選択しますと、契約中の定期積立契約の明細が表示されます。



ファンド名で契約取消を行う  
ファンドの絞り込みもできます。

国内投資信託

国内投資信託 定期買付契約

投信積立契約照会

契約済み銘柄照会

検索対象

☒ すべて
 ☐ NISA優先なし
 ☐ NISA優先〔成長投資枠〕
 ☐ NISA優先〔つみたて投資枠〕

ファンド名 (全角)

ファンド名

照会

---

明細数: 3件

1-3件 / 3件中

契約内容をご確認ください。契約内容の変更・取消は申込欄ボタンよりお手続きいただけます。

① 積立買付契約の終了をご希望の場合は、申込欄「取消」をクリックいただき、お手続きください。※積立買付契約を終了しても、これまでに積立買付した保有残高は換金されません。換金をご希望の場合は、別途投資信託の換金手続きをお願いします。

② 契約内容（積立金額・休止期間・NISA優先など）の変更をご希望の場合は申込欄「変更」を押していただき、お手続きください。

③ 「毎月の積立日」の変更をご希望の場合は、一旦契約を取消していただき、契約の新規申込を行ってください。

ファンド名 委託会社	NISA 優先 順位	毎月の 積立日	毎月の積立額 特定期月の積立額	積立 開始年月	積立休止状況 休止期間	申込
〇〇〇〇〇〇ファンド	成長投資枠 --	1日	毎月 12,000,000円 --	2024年1月	--	<div>変更</div> <div>取消</div>

表示された明細から取消を行う  
ファンドの「取消」ボタンをク  
リックしてください。



定期買付契約の取消は、6:00～翌日2:00の間にできます。

## 2 取消確認

取り消す契約内容が確認できます。

国内投資信託 定期買付契約  
**投信積立契約取消 - 確認-**

「変更開始年月」および、取消内容をご確認ください。

**投信積立契約取消内容**

〇〇〇〇〇〇ファンド

変更開始年月	2024年1月			
毎月の積立額	10,000円			
毎月の積立日	10日			
特定月の積立額	1月	--円	7月	--円
	2月	--円	8月	--円
	3月	--円	9月	--円
	4月	--円	10月	--円
	5月	--円	11月	--円
	6月	50,000円	12月	50,000円
NISA優先	する（成長投資枠）			

① 変更開始年月より、上記契約による積立買付は停止いたします。  
 ② 積立日（※）の3営業日前の20時までに取消申込いただくと、「変更開始年月」は当月となります。※積立日が休業日の場合は翌営業日  
 ③ 契約取消により、積立買付を停止しても、これまでに積立買付した保有残高は換金されません。換金をご希望の場合は、別途投資信託の換金手続きをお願いします。

上記の内容でよろしければ、「取引パスワード」を入力し「契約取消」ボタンを押してください。

取引パスワード

☐ パスワードを表示する

取消内容を確認し、よろしければ「取引パスワード」を入力の上、「契約取消」ボタンをクリックしてください。

## 3 取消完了

取り消す契約内容が確認できます。

国内投資信託 定期買付契約  
**投信積立契約取消 - 受付-**

以下の内容で、投信積立契約の取消を受け付けました。

**投信積立契約取消内容**

〇〇〇〇〇〇ファンド

変更開始年月	2024年1月			
毎月の積立額	10,000円			
毎月の積立日	10日			
特定月の積立額	1月	--円	7月	--円
	2月	--円	8月	--円
	3月	--円	9月	--円
	4月	--円	10月	--円
	5月	--円	11月	--円
	6月	50,000円	12月	50,000円
NISA優先	する（成長投資枠）			

内容をご確認のうえ、「投信積立契約照会へ」を押してください。

変更後、「投信積立契約照会へ」ボタンをクリックし、変更内容を確認してください。



# お預り資産

## ●お預り資産

### 1 預り資産

メインメニュー「お預り資産」⇒「預り資産」を選択してください。  
前営業日時点での「保有資産評価」や「預り金・預り証券」が表示されます。



**お預り資産 預り資産**

お預り資産残高は前営業日約定基準で表示しています。  
商品分類をクリックいただくと、商品別のお預り残高をご確認いただけます。

① 一部評価できない銘柄があり、そのような銘柄は評価額に含まれておりません。評価額が表示されていない銘柄は「--」表示となっています。

本口座: **ジュニアNISA口座**

印刷用画面を表示 CSVダウンロード

**保有資産評価**

保有資産評価合計 [2023/12/29基準]

商品分類	評価額	評価損益
▼ MRF/お預り金等	48,029,420円	--
▼ 国内株式	1,050,200円	-21,400円
▼ 国内債券	0円	0円
▼ 国内投信	844,948円	-5,073円
▼ 外国株式	0円	0円
▼ 外国債券	0円	0円
▼ 外国投信	0円	0円
合計	49,924,568円	-26,473円

**預り金・預り証券**

まとめて表示 個別表示

【まとめて表示】・・・保有預り明細について、銘柄別かつ預り区分別に、前営業日約定基準で表示しています。  
【個別表示】・・・保有預り明細について、銘柄別かつ預り区分別かつ預り日別に、前営業日約定基準で表示しています。参考時価は、前営業日現在の参考時価を表示しています。外貨建て商品の場合は外貨で表示されます。

① 評価損益は、預りごとに加重平均して算出している取得コストに基づき計算しています。  
② 評価損益 = 評価額 - 取得金額  
評価額 = 参考時価 × 数量 × 評価レート (外貨建て商品の場合)  
取得金額 = 取得コスト × 数量

▼ MRF/お預り金等 ▼ 国内株式 ▼ 国内債券 ▼ 国内投信  
▼ 外国株式 ▼ 外国債券 ▼ 外国投信

**MRF/お預り金等**

商品分類	残高 (うち未結算金)	評価額	評価レート
MRF (口)	43,029,420口	43,029,420円	--
お預り金	0円	0円	--
お預り金 (投資信託)	5,000,000円	5,000,000円	--
評価額合計		48,029,420円	

① 未結算金とは、受取日未結算分の金額を表示しています。

ジュニアNISA口座を開設している場合、「ジュニアNISA口座」タブをクリックすると、「ジュニアNISA口座」の預りが表示されます。

「預り金・預り証券」を明細毎に表示する場合は、「個別表示」タブをクリックしてください。

## ●各種余力

### 1 各種余力

メインメニュー「お預り資産」⇒「各種余力」を選択してください。  
邦貨での当日および10営業日先までの現物取引余力が表示されます。



#### お預り資産 各種余力 各種余力

・現物買付可能額は、平日営業日6:00～15:30までは「当日営業日 + 2 営業日」、平日15:30～26:00および休日は「翌営業日 + 2 営業日」の買付可能額を表示しています。  
・出金可能額は、平日営業日6:00～15:30までは「当日営業日 + 1 営業日」、平日15:30～26:00および休日は「翌営業日 + 1 営業日」の出金可能額を表示しています。

#### 現物適用余力

現物買付可能額	14,834,191円
出金可能額	14,834,191円

詳細を隠す

#### 適用余力 (受渡日別)

受渡日	24/01/25 (木)	24/01/26 (金)	24/01/29 (月)	24/01/30 (火)	24/01/31 (水)	24/02/01 (木)
預り金/MRF	+22,751,527	+22,751,527	+22,751,527	+22,751,527	+22,751,527	
即金規制拘束額	0	0	0	0	0	0
日計り売買拘束額	0	0	0	0	0	0
注文中拘束金額	0	0	-4,019,589	-6,917,336	-7,917,336	
譲渡益税戻金拘束額	0	0	0	0	0	0
現物買付可能額	14,834,191	14,834,191	14,834,191	14,834,191	14,834,191	
出金可能額	14,834,191	14,834,191	14,834,191	14,834,191	14,834,191	

① ※現物買付可能額、出金可能額：

該当日以降のミニマム値（預り金/MRF + 即金規制拘束額 + 日計り売買拘束額 + 注文中拘束金額 + 譲渡益税戻金拘束額）

① 「現物買付可能額」とは、株式買付等の注文可能金額を示すものであり、金銭残高を示すものではありません。

## 2 各種余力（外貨）

メインメニュー「お預り資産」⇒「各種余力（外貨）」を選択してください。

外貨での当日および10営業日先までの取引余力が表示されます。余力は保有している通貨分表示されます。



お預り資産 各種余力（外貨）

**各種余力（外貨）**

・現物買付可能額は、平日営業日6:00～15:30までは「当日営業日 + 2営業日」、平日15:30～26:00および休日は「翌営業日 + 2営業日」の買付可能額を表示しています。

①「現物買付可能額」とは、株式買付等の注文可能金額を示すものであり、金銭残高を示すものではありません。

**適用余力**

現物買付可能額 米ドル 963,629.68

詳細を隠す

**適用余力（受渡日別）**

受渡日	24/01/24 (水)	24/01/25 (木)	24/01/26 (金)	24/01/29 (月)	24/01/30 (火)	24/01/31 (水)
預り金	+963,629.68	+963,629.68	+963,629.68	+963,629.68	+963,629.68	+963,629.68
注文中拘束金額	0.00	0.00	0.00	0.00	0.00	0.00
現物買付可能額	963,629.68	963,629.68	963,629.68	963,629.68	963,629.68	963,629.68

①※現物買付可能額：  
該当日以降のミニマム値（預り金 + 注文中拘束金額）

## ●金銭残高

### 1 金銭残高

メインメニュー「お預り資産」⇒「金銭残高」を選択してください。

「照会」ボタンをクリックしますと、指定された受渡日時点の邦貨での残高および、その期間の取引明細（金銭の移動）が表示できます。

百五証券  
あなたとともに、あなたの明日を

銘柄名/コード 銘柄検索 ログアウト

お預り資産

- 預り資産
- 各種余力
- 各種余力（外貨）
- 金銭残高**
- 金銭残高（外貨）
- 投資信託の運用損益

閉じる

お預り資産 金銭残高  
**金銭残高**

金銭残高（預り金およびMRF）を当日約定分までの過去1ヶ月間表示する事ができます。表示する期間を指定して「照会」ボタンを押してください。  
開始日付に翌日以降の日付は指定できません。

受渡日 2023 年 12 月 15 日 ~ 2024 年 02 月 14 日

未受渡 1週間 1ヶ月

**照会**

**金銭残高**

受渡日	2024/02/14
預り金	0円
MRF	41,216,117円

**金銭残高明細：17件** 1-17件／17件中

受渡日	約定日	取引区分	摘要	数量 単価	精算金額	残高 (預り金)	残高 (MRF)
23/12/14						0	48,219,335
23/12/27	--/--/--	--	お振込み	--	-100,000	--	--
23/12/27	--/--/--	--	お振込み	--	-100,000	--	--
		(取消)		--			
23/12/27	23/12/26	売却	MRF (自動解約)	--	+5,100,000	--	--

受渡日の絞り込みも可能です。

指定した受渡日時点での「預り金」  
「MRF」の残高が表示されます。

## 2 金銭残高（外貨）

メインメニュー「お預り資産」⇒「金銭残高（外貨）」を選択してください。

「照会」ボタンをクリックしますと、指定された受渡日時点の外貨での残高および、その期間の取引明細（金銭の移動）が表示できます。



**お預り資産 金銭残高（外貨）**

金銭残高（外貨預り金）を当日約定分までの過去1ヶ月間表示する事ができます。表示する期間を指定して「照会」ボタンを押してください。  
開始日付に翌日以降の日付は指定できません。

明細表示通貨 ☒ 米ドル ☐ ユーロ ☐ ポンド ☐ 豪ドル  
☐ NZドル ☐ スフラン ☐ 香港ドル  
☐ その他通貨

受渡日 2023 年 11 月 21 日 ~ 2024 年 01 月 20 日

**照会**

**金銭残高**

受渡日	2024/01/22
預り金	962,072.05米ドル

**金銭残高明細：1件**

受渡日	約定日	取引区分	摘要	数量 単価	精算金額	残高
23/11/20						963,629.68
23/12/21	23/12/19	買付 外国	〇〇〇〇〇〇〇〇〇 INC	10 154.07	-1,557.63	962,072.05
24/01/22						962,072.05

1-1件 / 1件中

明細表示通貨や受渡日の絞り込みも可能です。

お預り資産

## ●投資信託の運用損益

### 1 投資信託の運用損益

メインメニュー「お預り資産」⇒「投資信託の運用損益」を選択してください。  
投資信託の運用損益（トータルリターン）が表示されます。

百五証券  
あなたとともに、あたたかな明日を

銘柄名/コード 🔍 銘柄検索 ログアウト

お預り資産 過去のお取引 入出金 お客様情報

お預り資産

- 預り資産
- 各種余力
- 各種余力（外貨）
- 金銭残高
- 金銭残高（外貨）
- 投資信託の運用損益**

閉じる

お預り資産 投資信託の運用損益

投資信託の運用損益

① 運用損益は銘柄ごとに合計して表示しています。※課税預りとNISA預りなどの異なる預りで同一銘柄をお持ちの場合も合算されます。  
② 前営業日約定基準の運用損益が表示されます。  
③ 全部売が等で既に確定した損益を表示する場合は「確定した運用損益」を選択ください。  
（確定した運用損益は、前年同月月初以降の明細のみ表示されます。それ以前に確定した運用損益についてはお取引店にお問い合わせください）

対象の運用損益 ☒ 保有残高に対する運用損益 ☐ 確定した運用損益 ☐ すべて

商品区分 すべて

照会

[2023/12/29基準]

国内投信

投資期間①	数量	評価用時価	評価額 (A)	買付金額 累計 (B) ②	売却金額 累計 (C) ②	分配金額 累計 (D) ②	運用損益 (A+C+D-B)
100 01 ○○○○○○ファンドA							
23/10/12～	60,927	16,080円	97,970円	100,000円	0円	0円	-2,030円
101 01 ○○○○○○ファンドB							
23/12/18～	620,002	12,048円	746,978円	750,000円	0円	0円	-3,022円

① 「評価用時価」は、前営業日現在の参考時価を表示しています。

対象を絞り込むことも可能です。

- 保有残高に対する運用損益  
→現在保有している投資信託の損益状況
- 確定した運用損益  
→過去1年以内に解約した投資信託の確定した運用損益

運用損益は銘柄ごとに合計して表示しています。  
課税預りとNISA預りなどの異なる預りで同一銘柄をお持ちの場合も合算されます。



# 過去のお取引

## ●過去のお取引

### 1 過去のお取引の参照期間

メインメニュー「過去のお取引」にて、取引履歴や注文履歴など「過去のお取引」の履歴が確認可能です。

各履歴の参照可能期間は下記のとおりです。

画面名	参照可能期間
取引履歴	24 ヶ月
国内株式注文履歴	1 ヶ月
外国株式注文履歴	1 ヶ月
国内投信注文履歴	1 ヶ月
特定口座譲渡益税履歴	18 ヶ月
特定口座配当等履歴	18 ヶ月

### 2 取引履歴

メインメニュー「過去のお取引」⇒「取引履歴」を選択してください。

「照会」ボタンをクリックしますと、約定、利金・分配金・配当金、入出金の履歴が表示されます。

百五証券  
HYAKUDO GROUP  
あなたとともに、あなたの明日を

銘柄名/コード 銘柄検索 ログアウト

取引履歴

過去のお取引 取引履歴

過去24ヵ月分のお取引履歴をご確認いただけます。

① オンライントレードおよび対面でのお取引分も含めたお取引履歴です。

本口座 ジュニアNISA口座

基準日 ☒ 約定日 ☐ 受渡日

取引期間 2023 年 10 月 13 日 ~ 2024 年 01 月 11 日

1週間 1ヶ月 3ヶ月

商品区分 すべて (MRF除く)

取引区分 ☒ すべて ☐ 約定 ☐ 利金・分配金・配当金等 ☐ 入出金

預り区分 ☒ すべて ☐ 特定預り ☐ 一般預り ☐ NISA預り ☐ つみたてNISA預り

☐ NISA預り (成長投資枠) ☐ NISA預り (つみたて投資枠)

照会

各検索条件にて絞り込みも可能です。

### 3 国内株式注文履歴

メインメニュー「過去のお取引」⇒「国内株式注文履歴」を選択してください。  
「照会」ボタンをクリックしますと、国内株式注文の履歴が表示されます。



過去のお取引 国内株式注文履歴

注文履歴

国内株式注文履歴を、前営業日までの過去1ヶ月間表示することができます。表示する期間を指定して「照会」ボタンを押してください。

① 前営業日までの注文及び約定状況を表示しており、本日の約定状況の反映は翌日となります。直近の約定状況は注文照会でご確認ください。  
② オンライントレードおよび対面でのお取引分も含めたご注文履歴です。

注文日 2023 年 12 月 12 日 ~ 2024 年 01 月 10 日

**照会**

明細数: 1件

詳細ボタンをクリックいただくと、注文状況の詳細をご確認いただけます。

CSVダウンロード

詳細	銘柄						
	注文日時	注文期間	注文状況	取引区分 預り区分	当初注文株数 約定株数	当初注文単価	注文番号 注文 チャネル
1001 ○○○○○○会社							
詳細	23/12/15 11:02	23/12/15 当日中	失効 (未約定)	現物買 一般	200 0	指値 3,915	12 インターネット

注文日にて絞り込みも可能です。

## 4

メインメニュー「過去のお取引」⇒「外国株式注文履歴」を選択してください。

「照会」ボタンをクリックしますと、約定・取消をした外国株式注文の履歴が表示されます。



過去のお取引

検索条件にて絞り込みも可能です。

## 5 国内投信注文履歴

メインメニュー「過去のお取引」⇒「国内投信注文履歴」を選択してください。  
「照会」ボタンをクリックしますと、約定・取消をした国内投信注文の履歴が表示されます。



過去のお取引 国内投信注文履歴

投信注文履歴を、前営業日までの過去1ヶ月間表示することができます。表示する期間を指定して「照会」ボタンを押してください。

① 前日までに約定された注文履歴について約定状況を表示しています。約定前の直近の明細は注文照会でご確認ください。  
② オンライントレードおよび対面での取引分も含めたご注文履歴です。※独立投信契約に基づく買付や分配金再投資による買付は含みません。

注文日 2023 年 12 月 12 日 ~ 2024 年 01 月 10 日

**照会**

明細数：1件

注文日時	注文状況	取引区分 預り区分	注文金額/ 口数	概算基準価額	受渡方法	約定日 受渡日	注文 チャネル
○○○○○○○○○○○○○○○○○○○○ファンド							
23/12/15 11:11	約定済	買付 一般	750,000円	11,773	--	23/12/18 23/12/21	インターネット

① 約定済の場合、概算基準価額には約定時の基準価額を表示します。

注文日にて絞り込みも可能です。

## 6 特定口座譲渡益税履歴

メインメニュー「過去のお取引」⇒「特定口座譲渡益税」を選択してください。  
年初から「源泉徴収あり」の特定口座で発生した譲渡益税履歴が表示されます。

過去の取引 特定口座譲渡益税履歴

譲渡益税徴収額合計

年	2024年	2023年	2022年	2021年
徴収税額	1	168,721	—	—
(所得税)	(1)	(127,196)	(—)	(—)
(住民税)	(0)	(41,525)	(—)	(—)
年間徴収額	13	830,539	—	—

※ 特定口座譲渡益税履歴を過去18ヶ月間表示する事ができます。約定日翌日より開示可能です。

受渡日 2023 年 12 月 01 日 ~ 2024 年 01 月 18 日

明細数: 5件

受渡日	銘柄	数量	取引区分	取得日	取得金額	譲渡益税	譲渡益税 徴収額/ 還付額
23/12/21	0000	100	譲渡売却	23/10/10	67,000	+5,338	—
23/12/19	0000	100	譲渡売却	23/10/10	72,338	+5,338	—
(受渡日)						(累計徴収)	(徴収額)
23/12/21						+5,338	1,083
23/12/22	0000	100	譲渡売却	23/11/06	2,727,800	+825,730	—
23/12/20	0000	100	譲渡売却	23/11/06	3,551,530	+825,730	—

受渡日にて絞り込みも可能です。

## 7 特定口座配当等履歴

メインメニュー「過去のお取引」⇒「特定口座配当等」を選択してください。年初から「源泉徴収あり」の特定口座で受け入れた配当金・利金・分配金の明細が表示されます。

過去の取引 特定口座配当等の履歴

配当等の額及び源泉徴収税額等

年	2024年	2023年	2022年	2021年
配当等の額	14,806	8,344	—	—
譲渡損失額	0	0	—	—
源泉徴収税額	2,906	790	—	—
納付税額	0	790	—	—
還付税額	0	0	—	—

※ 特定口座配当等履歴を過去18ヶ月間表示する事ができます。交付日翌日より開示可能です。

交付日 2023 年 12 月 01 日 ~ 2024 年 01 月 31 日

明細数: 4件

交付日	商品	銘柄	配当等の標準	数量	配当等の額 (前払金)	源泉徴収税額 (源泉徴収)	元本払戻金 (特別分配金)
23/12/11	投資	000ファン	25	1,136,223	3,111 (270)	361 270	0
23/12/29	投資	000ファン	—	—	322 (—)	65 —	0

交付日にて絞り込みも可能です。

過去のお取引

# 入出金

## 入金指示（リアルタイム口座振替）

### 1 画面遷移

メインメニュー「入出金」⇒ サブメニュー「入出金」⇒ 「リアルタイム口座振替」を選択してください。お客さまの銀行口座（事前契約分）からの入金指示画面が表示されます。



本サービスは、2024年3月4日提供開始です。

### 2 入金入力

入金内容を入力してください。



入金指示から実際の入金まで、1分程度かかる場合があります。



### 3 入金指示

入力した入金内容が確認できます。

入出金 リアルタイム口座振替  
入金指示（リアルタイム口座振替） -確認-

1 2 3

入金指示内容

振替元金融機関口座	百五銀行〇〇支店 普通預金
入金指示金額	100,000円

上記の内容でよろしければ、「取引パスワード」を入力し「入金指示」ボタンを押してください。

取引パスワード

☐ パスワードを表示する

[← 入金指示入力画面へ戻る](#)
[入金指示](#)

入金指示内容を確認し、よろしければ「取引パスワード」を入力の上、「入金指示」ボタンをクリックしてください。

### 4 入金完了

指示した入金内容が確認できます。

入出金 リアルタイム口座振替  
入金指示（リアルタイム口座振替） -受付-

1 2 3

下記の内容で、入金指示を受け付けました。必ず入出金照会でご確認ください。  
振替完了まで1分程度かかる場合がございます。

入金指示内容

振替元金融機関口座	百五銀行〇〇支店 普通預金
入金指示金額	100,000円
摘要	リアルタイム口座振替

[リアルタイム口座振替照会へ](#)

入金指示後、「リアルタイム口座振替照会へ」ボタンをクリックし、入金内容を確認してください。

入出金 入出金照会・取消  
入出金照会

入出金照会 リアルタイム口座振替照会

受付日 2023 年 12 月 29 日 ~ 2023 年 12 月 29 日

① 4ヶ月前第一営業日から振替状況を確認することができます。  
 ② 期間を指定して「照会」ボタンを押すと検索できます。

[照会](#)

明細数：1件 1-1件 / 1件中

口座振替 受付日時	処理状況	振替元金融機関口座	振替金額	エラー内容
23/12/29 15:54	受付完了	百五銀行〇〇支店 普通預金 XXXX XXXX	100,000	--

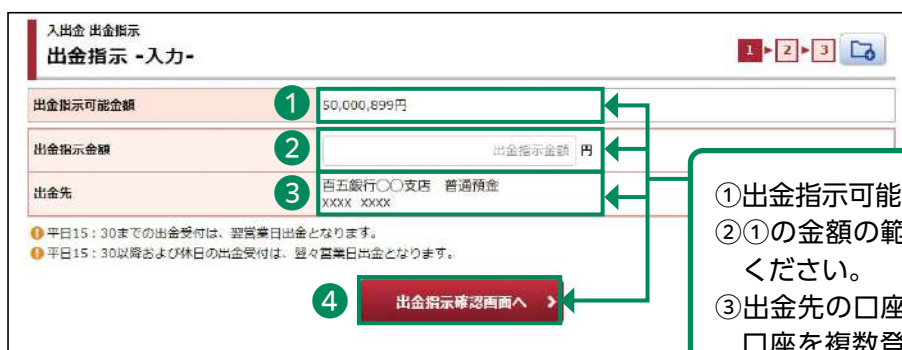
## ● 出金指示

### 1 画面遷移

メインメニュー「入出金」⇒サブメニュー「入出金」⇒「出金指示」を選択してください。  
お客さまの銀行口座（事前登録分）への出金指示画面が表示されます。



### 2 出金入力



- ① 出金指示可能な金額が表示されます。
- ② ①の金額の範囲で出金指示金額を入力してください。
- ③ 出金先の口座情報が表示されます。振込先口座を複数登録している場合、出金先を選択してください。
- ④ ②～③の入力が終わりましたら、「出金指示確認画面へ」ボタンをクリックしてください。



当日15:30までの出金は翌営業日の午前中に  
出金先指定口座へ振り込まれ、15:30以降は  
翌々営業日の午前中に振り込まれます。

### 3 出金指示

入力した出金内容が確認できます。

入出金 出金指示  
出金指示 -確認-

123

出金指示内容

出金予定日	2024/01/24 (水)
出金指示金額	10,000円
出金先指定口座	百五銀行〇〇支店 普通預金
出金先名義人名	XXXX XXXX
摘要	銀行口座への振込

① 平日15:30までの出金受付は、翌営業日出金となります。

② 平日15:30以降および休日の出金受付は、翌々営業日出金となります。

上記の内容でよろしければ、「取引パスワード」および「ワンタイムパスワード」を入力し「出金指示」ボタンを押してください。

取引パスワード

☐ パスワードを表示する

ワンタイムパスワード

☐ パスワードを表示する

< 出金指示入力画面へ戻る

出金指示 >

出金指示内容を確認し、よろしければ「取引パスワード」および「ワンタイムパスワード(※)」を入力の上、「出金指示」ボタンをクリックしてください。

※「ワンタイムパスワードサービス」ご利用のお客さまのみ必要となります。

### 4 出金完了

指示した出金内容が確認できます。

入出金 出金指示  
出金指示 -受付-

123

出金指示内容

出金予定日	2024/01/24 (水)
出金指示金額	10,000円
出金先指定口座	百五銀行〇〇支店 普通預金
出金先名義人名	XXXX XXXX
摘要	銀行口座への振込

入出金照会へ >

下記の内容で、出金指示を受け付けました。必ず入出金照会でご確認ください。

出金指示後、「入出金照会へ」ボタンをクリックし、出金内容を確認してください。

## ● 出金指示取消

### 1 画面遷移

メインメニュー「入出金・振替」⇒サブメニュー「入出金・振替」⇒「入出金照会・取消」を選択しますと「入出金照会」画面が表示されます。取消する取引を選択してください。

表示された明細から取消を行う出金指示の「取消」ボタンをクリックしてください。

取消	入出金 予定日	入出金 指示日時	入出金 区分	入出金 状況	摘要 出金先	入金額	出金額	受付 チャネル
<b>取消</b>	24/01/15	24/01/13 14:19	出金	受付中	お振込み 百五銀行〇〇支店 普通預金 XXXX XXXX		1,000,000	インターネット

！ 出金指示取消は出金指示日の15：30まで可能です。  
(15：30以降に出金指示した場合は、翌営業日の15：30まで可能です。)

### 2 出金指示取済確認

取消する出金内容が確認できます。

内容を確認し、よろしければ「取引パスワード」を入力の上、「出金指示取消」ボタンをクリックしてください

出金指示取消内容	
出金予定日	2024/01/15 (月)
出金指示金額	1,000,000円
出金先指定口座	百五銀行〇〇支店 普通預金
出金先名義人名	XXXX XXXX
摘要	銀行口座への振込

上記の内容でよろしければ、「取引パスワード」を入力し「出金指示取消」ボタンを押してください。

取引パスワード

☐ パスワードを表示する

### 3 出金取消指示完了

取消した出金内容が確認できます。

入出金 入出金照会・取消

出金指示取消 - 受付 -

1 2 3

下記の内容で、出金指示取消を受け付けました。必ず入出金照会でご確認ください。

出金指示取消内容

出金予定日	2024/01/15 (月)
出金指示金額	1,000,000円
出金先指定口座	百五銀行〇〇支店 普通預金
出金先名義人名	XXXX XXXX
摘要	銀行口座への振込

入出金照会へ

出金指示取消後、「入出金照会へ」ボタンをクリックし、取消されていることを確認してください。

入出金 入出金照会・取消

入出金照会

1 2 3

入出金照会

リアルタイム口座振替照会

明細数: 1件 1-1件 / 1件中

出金指示を取り消す場合は、「取消」ボタンを押してください。

取消	入出金 予定日	入出金 指示日時	入出金 区分	入出金 状況	摘要 出金先	入金額	出金額	受付 チャネル
	24/01/15	24/01/13 14:19	出金	取消済 24/01/13 14:46受付	お振込み 百五銀行〇〇支店 普通預金 XXXX XXXX		1,000,000	インターネット

# 口座情報

## リアルタイム口座振替契約申込

### 1 画面遷移

メインメニュー「お客様情報」⇒サブメニュー「口座情報」⇒「登録情報照会」⇒「リアルタイム口座振替契約状況」を選択しますと「リアルタイム口座振替契約状況」が表示されます。



本サービスは、2024年3月4日提供開始です。  
また、個人のお客さまが対象となります。法人のお客さまで契約を希望される場合は、当社営業担当者にご連絡ください。

The screenshot shows the Fuyo Securities website interface. The top navigation bar includes 'Home', 'Trading', 'My Assets', 'Past Transactions', 'In/Out', and 'Customer Information'. The 'Customer Information' menu is expanded, showing options like 'Account Information', 'Registration Information Inquiry', 'Email Address Registration', 'Notice', 'Message', 'Electronic Transfer', 'Document Viewing', and 'Document Viewing History'. The 'Registration Information Inquiry' option is highlighted. A red arrow points from this option to a secondary window titled 'Real-time Account Transfer Contract Status'.

The screenshot shows the 'Real-time Account Transfer Contract Status' page. It displays a table with the following information:

リアルタイム口座振替契約状況	
振替元金融機関口座	未契約

Below the table, it states: 振替元金融機関口座は最大5口座まで登録が可能です。

Below this, there is a section titled '各種サービス利用状況' (Various Service Usage Status) with a table:

各種サービス利用状況	
ワンタイムパスワードサービス	利用中

To the right of the 'ワンタイムパスワードサービス' row, there are two buttons: 'コード再表示' (Show Code Again) and '利用停止' (Stop Usage).

A red arrow points from the 'Apply' button (申込) in the top right corner of the page to the 'リアルタイム口座振替サービスの「申込」ボタンをクリックしてください。' (Click the 'Apply' button of the Real-time Account Transfer Service.) text box.

リアルタイム口座振替サービスの「申込」ボタンをクリックしてください。



契約申込は平日の7:30から18:55まで可能です。



## 2 リアルタイム口座振替契約申込

リアルタイム口座振替のサービスの内容とご留意事項を確認し、リアルタイム口座振替サービスの申し込みを行います。

口座情報 登録情報照会

リアルタイム口座振替契約申込 -確認事項-

1 2 3 4

サービスの内容

- ・「リアルタイム口座振替」（以下「本サービス」）とは、お客様の百五銀行の預金口座から、百五証券口座へ簡単・便利に振替入金いただくことができるサービスです。
- ・本サービスに利用手数料、振替手数料は無料です。

ご留意事項

- ・本サービスは個人のお客様が対象となります。
- ・本サービスのお申込にはキャッシュカードが発行されている百五銀行の普通預金口座が必要となります。また、銀行口座の名義と証券口座の名義が同一の場合のみご利用いただけます。
- ・本サービスのご利用は、お客様と百五銀行との間における口座振替契約の成立が前提となるため、当該口座振替契約が成立しない場合にはご利用いただくことはできません。
- ・振替入金を行う場合は、百五証券オンライントレードにて、振替を行う金額と振替元の百五銀行預金口座をご選択のうえ、振替指示を行ってください。当社は受付後、速やかに百五銀行に振替金額を請求し、お客様の証券口座に入金いたします。また、メールアドレス通知登録をご利用いただいているお客様には、振替入金の郵便メールにてお知らせいたします。
- ・本サービスのご利用時間  
平日 7:30～21:00  
但し、百五銀行のシステムメンテナンスなどにご利用いただけない場合がございます。
- ・振替入金後は取消・変更・訂正はできません。お客様の証券口座からの返金をご希望の場合は、百五証券オンライントレードから出金指示を行ってください。
- ・お客様のご指示に基づき、当社にあらかじめ登録いただいた金銭振込先指定口座へお振込みいたします。
- ・残高不足等により振替が行えなかった場合、百五証券オンライントレードの所定の画面にて通知いたします。また、再振替処理はいたしません。
- ・なお、百五銀行から振替が行えなかった旨の通知がなされる場合があります。
- ・本サービスが不正に使用されるおそれがあると当社が判断した場合、ご利用を制限または解約させていただく場合がございます。

1 ☐ 確認事項に同意して申し込む

戻る

次へ

2

「サービスの内容」と「ご留意事項」を確認し、よろしければ①チェックボックスにチェックを入れ、②「次へ」ボタンをクリックしてください。

### 3 振替元金融機関の選択・確認

振替元金融機関を選択、申込内容を確認し、契約申し込みを行います

口座情報 登録情報照会

#### リアルタイム口座振替契約申込 -金融機関選択-

振替元の金融機関をご選択ください。

**すべて** あ行 か行 さ行 た行 な行 は行 ま行 や行 ら行 わ行

#### 金融機関一覧

契約先	金融機関・サービス名	利用可能時間
<b>選択</b>	 百五銀行 百五銀行 リアルタイム口座振替	平日の07:30~18:55

① ご利用には、各金融機関の口座が必要です。

表示されている金融機関一覧から、  
百五銀行の「選択」ボタンをクリック  
してください。

口座情報 登録情報照会

#### リアルタイム口座振替契約申込 -確認-

#### 申込内容

振替元金融機関	百五銀行
口座名義人名	〇〇〇〇 〇〇〇

① 申込受付は18:55までとなっております。

上記の内容でよろしければ、「取引パスワード」を入力し「契約申込」ボタンを押してください。  
「契約申込」ボタンを押すと各金融機関の認証画面に移ります。

取引パスワード

☐ パスワードを表示する

内容を確認し、問題なければ取引パス  
ワードを入力後、「契約申込」のボタ  
ンをクリックしてください。

## 4 個人情報使用規約確認

個人情報使用規約を確認します。



# 百五証券

個人情報使用許諾同意確認画面

個人情報の取り扱いについて

百五証券株式会社（以下、当社）は、「Web口座振替契約受付サービス」のお申込みをいただく際に、お申込者（口座名義人）よりご提供いただく個人情報につきましては、以下の通り個人情報の保護に関する法律（平成15年法律第57号。以下「個人情報保護法」という。）をはじめとする個人情報に関する法令およびその他の規範を遵守します。

1. 個人情報の取得および利用目的  
（利用目的）

当社は、各種代金の口座振替・自動払込手続を行うため、お申込者の個人情報を取得するものとし、目的外利用はいたしません。また、上記業務を円滑に進めるため、口座振替の事務処理を行う収納代行会社、情報処理会社等に業務の一部を委託します。その際、当社からこれらの委託先に必要な範囲で個人情報を提供することがあります。その場合、当社は委託先との間で取扱いに関する契約を結ぶ等、個人情報保護に関し必要な措置を講

同意確認画面に表示される内容を確認し、問題なければ「同意する」のボタンをクリックしてください。

## 5 依頼者情報の確認

依頼者情報入力画面に表示された内容を確認し、手続きを行います。



# 百五証券

依頼者情報入力画面

依頼者情報を入力し、手続きボタンをクリックして下さい。  
口座振替登録を中止する際は、収納企業サイトへボタンをクリックして下さい。

収納企業 百五証券株式会社(HKGS)

\*は必須入力です。

証券口座番号	XXXXXXXXXX	[半角英数字1~20文字]
契約者氏名(カナ)*	〇〇〇〇 〇〇〇	[全角カナ1~30文字] (スペース不要)
契約者氏名(漢字)	〇〇 〇〇	[全角1~64文字] (スペース不要)

収納企業サイトへ 手続き

内容を確認し、問題なければ「手続き」のボタンをクリックしてください。

## 6 金融機関選択

振替元となるお客さまの銀行口座の金融機関を選択し、金融機関のサイトへ遷移します。

百五証券株式会社

ネット口座振替受付サービス

金融機関選択    口座情報入力    口座情報確認    金融機関へ

● ご利用になる金融機関を選択してください。

百五銀行

「百五銀行」をクリックしてください。

中止する



百五証券株式会社

ネット口座振替受付サービス

金融機関選択    口座情報入力    口座情報確認    金融機関へ

以下の内容でよろしければ、『金融機関へ』ボタンを押して、金融機関のお申込画面に進んでください。  
訂正する場合は、『戻る』ボタンを押してください。  
※ブラウザの戻るボタンは使用しないでください。

金融機関名	百五銀行
口座名義人名	〇〇〇〇 〇〇〇

これより先は百五銀行サイトへ遷移します。  
百五銀行サイトで登録を完了させるには、最  
ボタンを押下してください。押下しない場合  
ない場合があります。

戻る    中止する    金融機関へ

内容に問題が無ければ、「金融機関へ」  
ボタンをクリックしてください。

## 7 利用規定確認

振替元金融機関の「Web口座振受付サービス利用規定」を確認します。

### Web口座振受付サービス

●

●

●

●

●

利用規定確認    口座情報確認    本人確認    口座振替申込    完了

【重要】不正にポップアップ画面を表示させる等によって、認証情報を盗み取ろうとする犯罪にご注意ください。

こちらは、百五銀行が管理するサイトです。  
 お手続きを進めるには、利用規定をご確認いただき、「同意する」ボタンを押してください。  
 なお、「キャッシュカード暗証番号」は百五銀行が管理するため、お申込企業では把握できません。  
 スペース  
 ※不正防止のため、ご本人さまにお申込意思を直接確認する場合があります。

利用規定

利用規定のダウンロード (PDF形式)

利用規定

同意しない

同意する

ご注意

ブラウザの「戻る」「進む」「更新」ボタンを使うとお手続きを正常に完了することができません。  
 お手続きが完了するまでは、各画面に表示されるボタンを必ず押してください。

#### 利用規定

「百五Web口座振受付サービス」利用規定

当行Web口座振受付サービス(以下、「本サービス」といいます)の利用規定(以下、「お読みください」といいます)は、以下のとおりです。  
 本サービスは、お読みください。本サービスの利用には、お読みくださいの事項に同意する必要があります。

第1条 (サービス内容)

本サービスは、お読みください。本サービスの利用には、お読みくださいの事項に同意する必要があります。

第2条 (利用規約)

本サービスの利用には、お読みくださいの事項に同意する必要があります。なお、本サービスは、お読みくださいの事項に同意する必要があります。

閉じる

### Web口座振受付サービス

●

●

●

●

●

利用規定確認    口座情報確認    本人確認    口座振替申込    完了

【重要】不正にポップアップ画面を表示させる等によって、認証情報を盗み取ろうとする犯罪にご注意ください。

利用規定

利用規定のダウンロード (PDF形式)

利用規定

同意しない

同意する

ご注意

利用規定をご確認いただくと「同意する」ボタンが青色に変わります。確認が終わりましたら「同意する」ボタンをクリックしてください。



## 8 支店検索

振替元となるお客さまの銀行口座の支店を選択します。

### Web口座受付サービス

#### ● 口座振替を申込み収納機関

収納機関名 百五証券株式会社

口座振替を申込みお客さま口座の支店を検索します。  
支店コードまたは支店名による検索がご利用いただけます。

#### ● お客さま口座情報

支店コード検索

支店コード  
※支店コードを半角3桁で入力してください。

検索

支店名検索

支店名を選択してください。

あ行
か行
さ行
た行
な行
は行
ま行
や行
ら行
わ行
A行

愛知ネット支店	青山支店	あかつき台出張所	阿倉川支店
阿下喜出張所	旭が丘支店	安濃支店	イーポケット支店
冢城支店	伊賀市役所出張所	生桑支店	一身田支店
伊勢支店	伊勢志摩市場出張所	伊勢市役所出張所	
伊勢御園支店	伊勢御園プラザ出張所	磯部支店	
磯山出張所	一志支店	一宮支店	いなべ支店
いなべ東出張所	稲生出張所	上野支店	上野中央支店
鶴方支店	鶴方駅前出張所	梅村学園前支店	嬉野支店
江場支店	大石支店	大淀支店	迫分支店
大阪ネット支店	大高支店	岡崎支店	尾鷲支店

戻る

中止

## 9 口座情報の入力

振替元となるお客さまの銀行口座情報を入力します。

**Web口座受付サービス**

利用規定確認   口座情報確認   **本人確認**   口座振替申込   完了

● 口座振替を申込み収納機関

収納機関名   西五証券株式会社

以下の項目を全て入力または選択してください。

● お客さま口座情報

支店名 [支店コード]   ○○支店 (XXX)

科目   普通

口座番号 (半角数字)

口座番号をソフトウェアキーボード入力または直接入力してください。

1 2 3  
4 5 6  
7 8 9  
0 消去

口座名義人名   ○○ ○○

本人確認のため必ず入力してください。

● 本人確認

西暦で入力してください。  
(入力例)  
口座名義人生年月日 (半角数字)  
1980年4月1日 ⇒ 19800401

● 本人確認ご連絡先

ご登録/利用している届出電話番号を入力してください。  
(ご利用不可の電話番号)  
届出電話番号 (半角数字、ハイフンなし)  
0120/050/0570/3桁番号 (緊急通報) / 国際電話

3

【画像認証】  
以下の画面に表示された数字を入力してください。  
(セキュリティ強化のため入力をお願いするものです。)

4 597844

以上の内容でよろしければ、「進む」ボタンを押してください。

戻る   中止   5 進む

- ①振替元の銀行口座番号をソフトウェアキーボードで入力してください。
- ②口座名義人の生年月日を西暦で入力してください。
- ③銀行にお届けの電話番号を入力してください。(携帯電話でも可)
- ④画像に表示された数字を入力してください。
- ⑤①～④の入力が終わりましたら、「進む」ボタンをクリックしてください。

確認画面に表示された内容に問題なければ、「進む」ボタンをクリックしてください。

● 本人確認

口座名義人生年月日   1987年11月19日

● 本人確認ご連絡先

届出電話番号   \*\*\*\*\*2817

戻る   中止   進む

## 10 ワンタイムパスワード認証

本人確認のため、銀行届け出の電話番号に通知されたワンタイムパスワードを入力します。

**Web口座受付サービス**

利用規定確認   口座情報確認   **本人確認**   口座振替申込   完了

電話番号を使用した本人確認を行います。  
以下より認証方式を選択し、「進む」ボタンを押してください。

● 電話認証選択

認証方式

☒ SMS認証  
届出電話番号にショートメッセージにてワンタイムパスワードを通知し、認証を行います。届出電話番号でSMSをご利用できない場合は自動音声認証を選択してください。

☐ 自動音声認証  
届出電話番号から指定の電話番号にお掛けいただき、自動音声にてワンタイムパスワードを通知し、認証を行います。

中止   **進む**

「本人確認ご連絡先」に携帯電話番号を指定された場合は「SMS認証」もしくは「自動音声認証」を、固定電話番号を指定された場合は「自動音声認証」を選択して、「進む」ボタンをクリックしてください。



**Web口座受付サービス**

利用規定確認   口座情報確認   **本人確認**   口座振替申込   完了

● 本人確認ご連絡先

届出電話番号   \*\*\*\*\*2817

本人確認のため必ず入力してください。

● 本人確認

ワンタイムパスワード

お知らせしたワンタイムパスワードをソフトウェアキーボードで入力してください。

1 1 2 3  
4 5 6  
7 8 9  
0 消去

1

以上の内容でよろしければ、「進む」ボタンを押してください。

中止 **進む** 2

- ① 「本人確認ご連絡先」の電話番号にお知らせしたワンタイムパスワードをソフトウェアキーボードで入力してください。
- ② ①の入力が終わりましたら、「進む」ボタンをクリックしてください。

## 11 認証情報の入力

本人確認のため、認証情報を入力します。

**Web口座振替サービス**

利用規定確認   口座情報確認   **本人確認**   口座振替申込   完了

● 口座振替を申込む収納機関

収納機関名      百五証券株式会社

● お客さま口座情報

支店名 [支店コード]      ○○支店   0000

科目                      普通

口座番号                  XXXXXXX

口座名義人              ○○ ○○

本人確認のため必ず入力してください。

● 本人確認

暗証番号をソフトウェアキーボードで入力してください。

キャッシュカード暗証番号

1234567890消去

1

【画像認証】  
以下の画面に表示された数字を入力してください。  
(セキュリティ強化のため入力をお願いするものです。)

2

1985245

以上の内容でよろしければ、「進む」ボタンを押してください。

中

進む

**Web口座振替サービス**

利用規定確認   口座情報確認   本人確認   **口座振替申込**   完了

以下の内容でよろしければ、「口座振替申込」ボタンを押してください。

● 口座振替を申込む収納機関

収納機関名      百五証券株式会社

● お客さま口座情報

支店名 [支店コード]      ○○支店   (XXX)

科目                      普通

口座番号                  XXXXXXX

口座名義人              ○○ ○○

● 本人確認

キャッシュカードの暗証番号      \*\*\*\*

戻る
中止

口座振替申込

内容確認後、「口座振替申込」ボタンをクリックし、申込を実施してください。

## 12 リアルタイム口座振替契約申込受付

リアルタイム口座振替契約の申込受付完了画面が表示されます。

**口座情報 登録情報照会**

**リアルタイム口座振替契約申込 - 受付 -**

i 契約申込手続きを受け付けました。  
正しく申し込みされたことを登録情報照会で確認してください。

登録情報照会へ

申込受付後、「登録情報照会へ」ボタンをクリックし、登録内容を確認してください。

## ●ワンタイムパスワードサービス申込

### 1 画面遷移

メインメニュー「お客様情報」⇒サブメニュー「口座情報」⇒「登録情報照会」を選択してください。「ワンタイムパスワードサービス」の申込ボタンを押すと、取引パスワードの入力画面が表示されます。取引パスワード入力後、ワンタイムパスワードの申込を行う画面が表示されます。



「ワンタイムパスワードサービス」の申込ボタンをクリックしてください。



ご利用のスマートフォン等に「Google Authenticator (Google 認証システム)」アプリをダウンロードしていただく必要があります。

取引パスワード入力後、「認証」ボタンをクリックしてください。



## 2 ワンタイムパスワードサービス申込

お客さまがご利用のスマートフォン等の端末にアプリをインストール後、インストールしたアプリを起動し、ワンタイムパスワードを表示するための初期登録を行います。

現在操作している端末以外の端末のアプリに登録する場合は（１）－①へ  
現在操作している端末のアプリに登録する場合は（１）－②へ

### （１）－①

口座情報 登録情報照会

サービス申込 -コード登録-

1 2 3 4

「Google Authenticator」アプリで、登録用二次元コードを読み取ります。

【アプリの操作】

- ① 「Google Authenticator」アプリを起動します。
- ② アプリ内の「QRコードでスキャン」をタップします。
- ③ この画面に表示されている「登録用二次元バーコード（QRコード）」をアプリを起動した端末のカメラで読み取ります。
- ※ アプリでQRコードが読み取れない場合は、下方の「コードを表示」をクリックして表示される文字の「コード」をアプリの「セットアップキーを入力」をタップして入力してください。
- ④ QRコード読み取りに成功すると「コード」入力完了するとアプリで「ワンタイムパスワード」が表示されます。（表示は30秒ごとに更新されます）


【ご注意】

ワンタイムパスワードを利用中のお客さまが、「Google Authenticator」アプリをインストールした端末を紛失した場合、表示することが出来なくなってしまう場合、百五証券オンライントレードにログイン出来なくなりますのでご注意ください。

機種変更等の前にワンタイムパスワードの利用停止の手続きを行い、機種変更後あらためて登録いただくか、もワンタイムパスワードが表示されるように登録いただくことで継続利用が可能です。

もし、事前の手続きを行わないまま機種を変更した場合や、端末を紛失する等により、ワンタイムパスワード当社までお問い合わせください。

登録用二次元バーコード



二次元バーコードが読み取れない場合や、コード登録するアプリがインストールされている端末でのお申込みの場合、お手数ですが「コードを表示」ボタンを押して表示されたコードを、ご利用のアプリに入力してください。  
※セキュリティ上の理由により、初期状態を非表示にしています。

コード表示

コードを表示

- ① インストールしたアプリを起動してください。
- ② アプリに表示されている「+」ボタンを選択してください。
- ③ 「QR（バーコード）をスキャン」を選択してください。
- ④ 登録用二次元バーコードをスキャンしてください。

（２）へ



## (1)ー②

口座情報 登録情報照会

サービス申込 -コード登録-

1 2 3 4

「Google Authenticator」アプリで、登録用二次元コードを読み取ります。

【アプリの操作】

① 「Google Authenticator」アプリを起動します。

② アプリ内の「QRコードでスキャン」をタップします。

③ この画面に表示されている「登録用二次元バーコード（QRコード）」をアプリを起動した端末のカメラで読み取ります。

※ アプリでQRコードが読み取れない場合は、下方の「コードを表示」をクリックして表示される文字の「コード」をアプリの「セットアップキーを入力」をタップして入力してください。

④ QRコード読み取りに成功すると「コード」入力が完了するとアプリで「ワンタイムパスワード」が表示されます。（表示は30秒ごとに更新されます）

【ご注意】

ワンタイムパスワードを利用中のお客さまが、「Google Authenticator」アプリをインストールした端末を機種変更する等で、ワンタイムパスワードを表示することが出来なくなった場合、百五証券オンライントレードにログイン出来なくなりますのでご注意ください。

機種変更等の前にワンタイムパスワードの利用停止の手続きを行い、機種変更後あらためて登録いただくが、「登録コード再表示」画面より別の端末でもワンタイムパスワードが表示されるように登録いただくことで継続利用が可能です。

もし、事前の手続きを行わないまま機種の変更した場合や、端末を紛失する等により、ワンタイムパスワード認証ができずにログインできない場合は、当社までお問い合わせください。

登録用二次元バーコード



「コードを表示」ボタンをクリックしてコードを表示後、コードをコピーしてください。

二次元バーコードが読み取れない場合や、コード登録するアプリがインストールされている端末でのお申込みの場合、お手数ですが「コードを表示」ボタンを押して表示されたコードを、ご利用のアプリに入力してください。

※セキュリティ上の理由により、初期状態を非表示にしています。

コード表示

コードを隠す

コード

R2RJFP7UUMMIVOI5FZGDG4CPTGXA2Z3F

コードをコピーする

①インストールしたアプリを起動してください。

②アプリに表示されている「+」ボタンを選択してください。

③「セットアップキーを入力」または「手動で入力」を選択してください。

④表示された入力画面に以下のとおり入力してください。

項目	入力内容
アカウント	百五証券オンライントレード
キー	「コードを表示」ボタンを押して表示されたコード
キーの種類	時間ベース

## (2)へ

口座情報

83

(2)



アプリに「百五証券オンライントレード」のアカウントが追加されたことを確認し、次へボタンをクリックしてください。

### 3 ワンタイムパスワード認証

アプリに表示された確認コードをワンタイムパスワード欄に入力してください。



アプリに表示された確認コード6桁をワンタイムパスワード欄に入力し、「認証」ボタンをクリックしてください。

※確認コードの有効時間は最大30秒です。有効時間経過後は新しいコードになります。



アプリをインストールした端末を機種変更する場合など、確認コードを表示できなくなる場合には、ログインすることができなくなります。事前に「登録情報照会」画面のワンタイムパスワードサービス欄から以下のいずれかの手続きを行ってください。

- ・「コード再表示」ボタンを押して、別の端末に確認コードが表示できるように登録を行う。
- ・「利用停止」ボタンを押して、サービスの利用を停止し、別の端末入手後に改めてワンタイムパスワードサービスを申し込む。

もし、事前の手続きを行わないまま機種の変更をした場合や、端末を紛失する等により、ワンタイムパスワード認証ができずにログインできない場合は、当社フリーダイヤルまでお問い合わせください。

## ●ログイン・取引パスワード変更

## 1 画面遷移

メインメニュー「お客様情報」⇒サブメニュー「口座情報」⇒「登録情報照会」を選択してください。

**百五証券**  
HATSUHO GROUP  
あなたとともに、あらたな明日を

銘柄名/コード    Q 銘柄検索    ログアウト

🏠    📈 取引    💰 お預り資産    🔄 過去のお取引    💵 入出金    👤 お客様情報

**口座情報**

- 登録情報照会
- Eメールアドレス登録照会
- お知らせ照会
- メッセージ照会
- 電子交付

**口座情報 登録情報照会**  
**各種サービス関連**

- お客様情報
- パスワード変更
- 口座関連
- 電子交付サービス利用状況
- 各種サービス利用状況
- 秘密の質問・回答
- ご投資方針・目的・ご投資経験等

**お客様情報**

お客様情報を確認する場合は、「登録内容確認」ボタンを押してください。

登録内容確認

部店コード-口座番号      895-35

**パスワード変更**

ログインパスワード	*****	変更
取引パスワード	*****	変更
		再設定

変更される「ログインパスワード」  
「取引パスワード」の変更ボタンをクリックしてください。



❗ 「ログインパスワード」、「取引パスワード」を変更した際には、お客さまの登録済みのEメールアドレス宛にパスワード変更完了通知のメールを送信します。

## 2 パスワード変更

現在のパスワードと変更後のパスワードを入力してください。

- ①現在のパスワードを入力してください。
- ②新しいパスワードを入力してください。
- ③新しいパスワードをもう一度入力してください。
- ④①～③の入力が終わりましたら、「変更」ボタンをクリックしてください。

項目	設定値	内容
使用可能桁数	8～16桁	パスワードに設定可能な最小最大桁数です。
使用可能文字	・半角数字・半角英字（小文字、大文字） ・半角記号 （「#」「+」「-」「.」「/」「:」「_」のみ）	パスワードとして利用可能な文字です。
設定不能文字列	・ログインパスワードと取引パスワードが同一 ・メールアドレスの“@以前”を含む文字列 ・全て英字(大文字・小文字混在の場合も対象) ・全て数字　・全て記号　等	利用できない文字の組み合わせです。
再利用不可回数	1回	変更前と同一のパスワードは利用できません。

## ●秘密の質問・回答変更

### 1 画面遷移

メインメニュー「お客様情報」⇒サブメニュー「口座情報」⇒「登録情報照会」を選択してください。「秘密の質問・回答」の変更ボタンを押すと、取引パスワードの入力画面が表示されます。取引パスワード入力後、秘密の質問・回答の変更を行う画面が表示されます。

The screenshot shows the Hiyoko Securities website interface. The top navigation bar includes links for Home, Trading, Assets, Past Transactions, In/Out, and Customer Information. The 'Customer Information' menu is expanded, showing 'Account Information', 'Registration Information Inquiry', 'Email Address Registration', 'Notice', 'Message', and 'Electronic Delivery'. The 'Registration Information Inquiry' sub-menu is further expanded, showing 'Customer Information', 'Password Change', 'Account Related', 'Electronic Delivery Service Usage', 'Real-time Account Transfer Agreement Status', 'Various Service Usage Status', 'Secret Questions/Answers', and 'Investment Strategy, Purpose, and Experience'.

The screenshot shows the 'Secret Questions/Answers' page. It has a table with two columns: 'Secret Questions/Answers' and 'Registration'. The 'Change' button is highlighted in the top right corner.

変更される秘密の質問・回答の「変更」ボタンを押してください。

The screenshot shows the 'Password Entry' page. It has a title 'パスワード-入力-' and a subtitle '「取引パスワード」を入力し「認証」ボタンを押してください。'. There is a text input field for '取引パスワード' (Trading Password) and a checkbox for 'パスワードを表示する' (Show Password). The '認証' (Confirm) button is highlighted in the bottom right corner.

取引パスワードを入力後、「認証」ボタンを押してください。

## 2 秘密の質問・回答変更

変更後の「秘密の質問と回答」を入力し、内容確認後、登録を行ってください。

ご入力のうえ、「確認画面へ」ボタンを押してください。

- ・「質問と回答」の3つすべて違う内容をご登録ください。
- ・登録可能文字数は全角3文字～20文字です。
- ・「回答」は「全角ひらがな」「全角カタカナ」「全角英数字」のみ登録できます。

口座情報 登録情報照会

### 秘密の質問・回答 -入力-

「パスワード再設定（WEB）」によりパスワードを再設定する際に必要な「秘密の質問・回答」の登録・変更ができます。全ての項目をご入力のうえ、「確認画面へ」ボタンを押してください。

※印は、必須の入力項目です。  
① 全角3～20文字以内でご入力ください。  
② 質問は全角の「漢字」「ひらがな」「カタカナ」「英数字」でご入力ください。  
③ 回答は全角の「ひらがな」「カタカナ」「英数字」でご入力ください。  
④ 質問と回答に同じ文字列を登録することはできません。また、全ての質問・回答に異なる内容を登録してください。

質問1（全角）※	○○○○○○
回答1（漢字を除く全角）※	△△△
質問2（全角）※	○○○○○○
回答2（漢字を除く全角）※	△△△
質問3（全角）※	○○○○○○
回答3（漢字を除く全角）※	△△△

< 戻る 確認画面へ >

口座情報 登録情報照会

### 秘密の質問・回答 -確認-

入力内容を確認のうえ、「登録」ボタンを押してください。

質問1	○○○○○○
回答1	△△△
質問2	○○○○○○
回答2	△△△
質問3	○○○○○○
回答3	△△△

< 入力画面へ戻る 登録 >

内容を確認し、よろしければ「登録」ボタンを押してください。



## ●Eメールアドレス変更

### 1 画面遷移

メインメニュー「お客様情報」⇒サブメニュー「口座情報」⇒「Eメールアドレス登録照会」を選択してください。Eメールアドレスの仮登録、本登録、変更、削除を行う画面が表示されます。

百五証券  
HISAMOTO GROUP  
あなたとともに、あたたかな明日を

銘柄名/コード 銘柄検索 ログアウト

取引 お預り資産 過去のお取引 入出金 お客様情報

口座情報

- 登録情報照会
- Eメールアドレス登録照会
- お知らせ照会
- メッセージ照会
- 電子交付

口座情報 Eメールアドレス登録照会  
Eメールアドレス登録照会

メール通知サービス登録状況

メールアドレス1 代表

メールアドレス1	ZZZZ*****	変更
国内株式約定通知	通知しない	設定変更
外国株式約定通知	通知しない	
未約定通知	通知しない	
ログイン通知	通知しない	

メールアドレス2

メールアドレス2 仮登録	yyyy*****	本登録 削除
国内株式約定通知	通知しない	
外国株式約定通知	通知しない	
未約定通知	通知しない	
ログイン通知	通知しない	

メールアドレス3

メールアドレス3	現在登録されていません	仮登録
----------	-------------	-----

※ メールアドレス1は当社からお客様宛のご連絡、電子交付サービス利用に際して書面電子交付時通知をするためのメールアドレスとなります。

変更または削除される「メールアドレス」の変更ボタンまたは削除ボタンをクリックしてください。

口座情報



仮登録中・変更中のEメールアドレスに「削除」ボタンが表示され、仮登録・変更の取消が可能です。(仮登録中のEメールアドレスを削除すると、仮登録されているEメールアドレスが削除され、変更中のEメールアドレスを削除すると、変更前のEメールアドレスに戻ります)

## 2 Eメールアドレス変更（仮登録）

変更登録するEメールアドレスを入力し、仮登録を行います。仮登録後、変更登録したEメールアドレスへ本登録の「認証キー」が送信されます。

口座情報 Eメールアドレス登録画面  
Eメールアドレス登録 -入力-

1 2 3 4

メールアドレスを入力し、「確認画面へ」ボタンを押してください。

他の口座で、すでにご登録いただいているメールアドレスは登録できません。

メールアドレス1 (変更前) ZZZ \*\*\*\*\*

メールアドレス1 (変更後)

戻る 確認画面へ

- ① 変更登録するメールアドレスを入力してください。
- ② ①の入力が終わりましたら、「確認画面へ」ボタンをクリックしてください。

口座情報 Eメールアドレス登録画面  
Eメールアドレス登録 -確認-

1 2 3 4

メールアドレス1 (変更前) ZZZ \*\*\*\*\*

メールアドレス1 (変更後) xxxxxx@xxx.co.jp

上記の内容でよろしければ、「取引パスワード」を入力し「仮登録」ボタンを押してください。

取引パスワード 取引パスワード ☐ パスワードを表示する

入力画面へ戻る 仮登録

変更内容を確認し、よろしければ「取引パスワード」を入力の上、「仮登録」ボタンをクリックしてください。



口座情報 Eメールアドレス登録照会

Eメールアドレス登録 -受付-

1

2

3

4

下記の内容でメールアドレス登録を受け付けました。  
ご登録いただいたメールアドレスに「認証キー」をお送りいたしましたので、Eメールアドレス登録照会画面から、本登録を実施してください。

メールアドレス1 (変更前)	zzzzzz@zzz.co.jp
----------------	------------------

▼

メールアドレス1 (変更後)	xxxxxx@xxx.co.jp
----------------	------------------

Eメールアドレス登録照会へ >

「Eメールアドレス登録照会へ」ボタンをクリックしてください。

「仮登録」の完了と同時に登録いただいたEメールアドレス宛に「【百五証券】メールアドレス本登録のお願い」が送信されます。この後の本登録にて、メール記載の「認証キー」が必要となります。



PCの迷惑メール対策でドメインメール受信制限を設定している場合は、「@105sec.co.jp」のメールを受信できるよう設定変更をお願いします。

### 3 Eメールアドレス変更（本登録）

仮登録したEメールアドレスへ送信された「認証キー」を入力し、Eメールアドレスの本登録を行います。

口座情報 Eメールアドレス登録照会  
Eメールアドレス登録照会

メール通知サービス登録状況

メールアドレス1	代表
メールアドレス1	ZZZZ*****
メールアドレス1	変更中
メールアドレス1	XXXX*****

本登録  
削除

仮登録したメールアドレスの隣に表示される「本登録」ボタンをクリックしてください。

口座情報 Eメールアドレス登録照会  
Eメールアドレス認証 -入力-

下記のメールアドレスにご連絡させていただいた「認証キー」を入力し、「本登録」ボタンを押してください。

メールアドレス1	XXXX*****
認証キー	認証キー

戻る 本登録

仮登録完了のメールに記載された「認証キー（数字4桁）」を入力後、「本登録」ボタンをクリックしてください。

口座情報 Eメールアドレス登録照会  
Eメールアドレス認証 -受付-

1 2 3

本登録を受け付けました。  
登録されたメールアドレスでメール通知サービスをご利用いただけます。

メールアドレス1	XXXX*****
----------	-----------

Eメールアドレス登録照会へ

受付後、「Eメールアドレス登録照会へ」ボタンをクリックして登録内容を確認してください。

## ●Eメール通知サービス設定変更

### 1 画面遷移

メインメニュー「お客様情報」⇒サブメニュー「口座情報」⇒「Eメールアドレス登録照会」を選択してください。Eメール通知サービスの設定変更を行う画面が表示されます。

百五証券  
HSAKUSO GROUP  
あなたとともに、あたたかな明日を

銘柄名/コード 銘柄検索 ログアウト

取引 お預り資産 過去のお取引 入出金 お客様情報

口座情報

- 登録情報照会
- Eメールアドレス登録照会
- お知らせ照会
- メッセージ照会
- 電子交付

口座情報 Eメールアドレス登録照会  
Eメールアドレス登録照会

メール通知サービス登録状況

メールアドレス1 代表

メールアドレス1	ZZZZ*****	変更
国内株式約定通知	通知しない	設定変更
外国株式約定通知	通知しない	
未約定通知	通知しない	
ログイン通知	通知しない	

メールアドレス2

メールアドレス2 <span>仮登録</span>	yyyy*****	本登録 削除
国内株式約定通知	通知しない	
外国株式約定通知	通知しない	
未約定通知	通知しない	
ログイン通知	通知しない	

メールアドレス3

メールアドレス3	現在登録されていません	仮登録
----------	-------------	-----

ⓘ メールアドレス1は当社からお客様宛のご連絡、電子交付サービス利用に際して書面電子交付時通知をするためのメールアドレスとなります。

設定変更されるメールアドレスの「設定変更」ボタンをクリックしてください。

## 2 Eメールアドレス設定変更

変更する通知サービスのチェックを選択し、設定変更を行います。

口座情報 Eメールアドレス登録照会  
Eメールアドレス設定変更 -入力-

1 2 3 4

メールアドレス1	ZZZZ*****
国内株式約定通知	<input type="radio"/> 通知する <input checked="" type="radio"/> 通知しない
外国株式約定通知	<input type="radio"/> 通知する <input checked="" type="radio"/> 通知しない
未約定通知	<input type="radio"/> 通知する <input checked="" type="radio"/> 通知しない
ログイン通知	<input type="radio"/> 通知する <input checked="" type="radio"/> 通知しない

< 戻る 確認画面へ >

①変更する通知サービスのチェックを選択してください。

②①の入力が終わりましたら、「確認画面へ」ボタンをクリックしてください。

口座情報 Eメールアドレス登録照会  
Eメールアドレス設定変更 -確認-

1 2 3 4

メールアドレス1	ZZZZ*****
国内株式約定通知	通知しない
外国株式約定通知	通知しない
未約定通知	通知しない
ログイン通知	通知する

上記の内容でよろしければ、「取引パスワード」を入力し「変更」ボタンを押してください。

取引パスワード

☐ パスワードを表示する

< 入力画面へ戻る 変更 >

変更内容を確認し、よろしければ「取引パスワード」を入力  
のうえ、「変更」ボタンをクリックしてください。

口座情報 Eメールアドレス登録照会  
Eメールアドレス設定変更 -受付-

1 2 3 4

下記の内容で設定変更を受け付けました。  
必ずEメールアドレス登録照会でご確認ください。

メールアドレス1	ZZZZ@ZZZ.CO.JP
国内株式約定通知	通知しない
外国株式約定通知	通知しない
未約定通知	通知しない
ログイン通知	通知する

Eメールアドレス登録照会へ >



## ●お電話番号変更

### 1 画面遷移

メインメニュー「お客様情報」⇒サブメニュー「口座情報」⇒「登録情報照会」を選択してください。「各種サービス関連」画面内、「お客様情報」欄の「登録内容確認」ボタンをクリックし、パスワード認証画面へ進みます。

百五証券  
あなたとともに、あたたかな明日を

銘柄名/コード Q 銘柄検索 ログアウト

取引 お預り資産 過去のお取引 入出金 お客様情報

口座情報

- 登録情報照会
- Eメールアドレス登録照会
- お知らせ照会
- メッセージ照会
- 電子交付

口座情報 登録情報照会  
各種サービス関連

- お客様情報
- 電子交付サービス利用状況
- 秘密の質問・回答
- パスワード変更
- リアルタイム口座振替契約状況
- ご投資方針・目的・ご投資経験等
- 口座関連
- 各種サービス利用状況

お客様情報

お客様情報を確認する場合は、「登録内容確認」ボタンを押してください。

登録内容確認

部店コード-口座番号 301-615072

パスワード変更

「登録内容確認」ボタンをクリックしてください。

口座情報 登録情報照会  
パスワード-入力-

この先は、お客様の重要な情報を表示する為、パスワード認証が必要になります。  
「取引パスワード」を入力し「認証」ボタンを押してください。

取引パスワード 取引パスワード

☐ パスワードを表示する

認証

取引パスワードを入力し、「認証」ボタンをクリックしてください。

口座情報



口座情報 登録情報照会

登録情報照会

▼ お名前・ご住所等

▼ お電話番号

▼ Eメール通知サービス

▼ ご職業・お勤め先（または経営会社）

▼ 金融機関口座情報

▼ 配当金・利金・分配金受取方法

▼ 内部者情報

お名前・ご住所等

お名前	〇〇 〇〇 〇〇〇〇 〇〇〇
ご生年月日	昭和45年2月1日（1970年）
性別	男性
郵便番号	514-0000
ご住所	〇〇県〇〇市〇〇町12-34
部店コード・口座番号	123-456789
ほぶりの加入者口座コード	1234567-1234567-1234567
個人番号（マイナンバー）	未登録

❗ ご登録情報が変更になる場合には、ページ下部の「各種書類請求へ」ボタンを押してください。

お電話番号

お電話番号	01-2345-6789
携帯電話番号	---

変更 >

「お電話番号」欄の「変更」ボタンをクリックしてください。

## 2 お電話番号変更

変更登録するお電話番号を入力してください。

口座情報 登録情報照会

お電話番号変更 -入力-

1 2 3

お電話番号変更内容

お電話番号（半角数字）	01	-	2345	-	6789
携帯電話番号（半角数字）	090	-	0000	-	0000

※ 固定電話をお持ちでない場合は、こちらに携帯電話番号をご入力ください。携帯電話をお持ちの方は必ずご入力ください。

確認画面へ >

変更するお電話番号を入力し、「確認画面へ」ボタンをクリックしてください。

口座情報 登録情報照会

お電話番号変更 -確認-

1 2 3

お電話番号変更内容

お電話番号	01-2345-6789
携帯電話番号	090-0000-0000

取引パスワード  

☐ パスワードを表示する

< 入力画面へ戻る 変更 >

変更内容を確認し、よろしければ「取引パスワード」を入力の上、「変更」ボタンをクリックしてください。

口座情報 登録情報照会

お電話番号変更 -受付-

123

お電話番号変更内容

お電話番号	01-2345-6789
携帯電話番号	090-0000-0000

登録情報照会へ

申込受付後、「登録情報照会へ」ボタンをクリックし、登録内容を確認してください。

# 便利機能

## ●パスワード再設定（WEB）

### 1 ログインパスワードの再設定方法

ログインパスワード、取引パスワードを失念された場合、当社にお電話をいただかなくとも、画面より、新しいパスワードを設定することができます。



本機能は「秘密の質問と回答」が未登録の場合はご利用できません。  
その場合は「パスワード再発行（郵送）」画面をご利用ください。

画面のリンク『「パスワード再設定 (WEB)」はこちら』を押してください。

当社に登録されている情報をご入力の上、「申込」ボタンを押してください。入力を6回間違えると、セキュリティのためロックされ本機能はご利用できません。その場合は、「パスワード再発行（郵送）」画面をご利用ください。

## ログインパスワード再設定 (WEB) 申込 -受付-

入力いただいたメールアドレスに、ログインパスワード再設定のためのURLをお送りしました。メール本文に記載のURLから

① メールに記載されたURLの有効期限は、ログインパスワード再設定のお申込み後30分となります。有効期限切れとなります。

確認番号

5757

当社に登録されているメールアドレスにパスワード再設定用URLを送信します。本画面の確認番号は再設定時に必要ですのでお控えのうえ、メールに記載されたURLよりお手続きください。

## 【百五証券】ログインパスワード再設定のご案内



百五証券  
宛先

いつも百五証券をご利用いただきありがとうございます。

本メールはログインパスワード再設定のお申込み手続きを行ったお客様へお送りしています。

パスワード再設定手続きはまだ完了していません。

下記のURLをクリックすると「パスワード再設定本人確認画面」が表示されます。

必要事項を入力してパスワード再設定手続きを完了してください。

<https://online.105sec.co.jp/web/rmfCmnCauLpwRstAutInputAction.do?wntimUrlAngukBbn=2c0affa8b9d99179d04242caba4686be>

このメールの内容は、(提供された)お客様限りでご使用ください。よってメールの内容のいかなる部分も、電子的または機械的な方法を問わずいかなる目的であれ、複製または転送を行わないようお願い致します。

このメールは、百五証券でメールアドレスを登録されている方の方に送信することを意図したもので、もし意図した相手以外の方が受信された場合は、誠に申し訳ございませんが、受信したメールは削除していただきますようお願い致します。

お心当たりのない場合や不審な点等がございましたら、速やかに当社までお問い合わせください。

＜お問い合わせ先＞

<https://www.105sec.co.jp/contact/>

本メールのメールアドレスは送信専用です。返信メールでのお問い合わせは承りかねますので、あらかじめご了承ください。

百五証券株式会社

パスワード再設定用URLは、メール受信より30分有効です。30分以上経過した場合ははじめからお手続きください。

## ログインパスワード再設定 (WEB) 本人確認

確認番号および質問の回答をご入力のうえ、「確認」ボタンを押してください。

① ※印は、必須の入力項目です。

② 質問の回答は、全角の「ひらがな」「カタカナ」「英数字」でご入力ください。

### 本人確認

確認番号※

確認番号

ひみつのしつもん1※

回答

➤ 郵送によるパスワード再発行申込に変更する

① ご入力を一定回数以上間違えると、本サービスは利用できなくなりますので、その場合は、「郵送によるパスワード再発行申込に変更する」をご選択のうえお手続きいただくか、当社までお問い合わせください。

確認

確認番号と秘密の質問の回答をご入力のうえ、「確認」ボタンを押してください。入力を6回間違えると、セキュリティのためロックされます。ロックされた場合は、「パスワード再発行 (郵送)」画面をご利用いただくか、もしくは当社フリーダイヤルにお問い合わせください。



### ログインパスワード再設定 (WEB) -入力-

新たに設定するログインパスワードをご入力の上、「設定」ボタンを押してください。

#### ログインパスワード再設定

新しいログインパスワード	<input type="text" value="新しいログインパスワード"/> <input type="button" value="パスワードを表示する"/>
もう一度ご入力ください (確認)	<input type="text" value="もう一度ご入力ください (確認)"/> <input type="button" value="パスワードを表示する"/>

**設定** >

新たに設定するログインパスワードをご入力の上、「設定」ボタンを押してください。

### ログインパスワード再設定 (WEB) -受付-

お客様のログインパスワードを再設定しました。

**ログイン画面へ** >

ログインパスワードの再設定手続きが完了しました。「ログイン画面へ」を押してください。

### 百五証券オンライントレード ログイン

部店コード、口座番号、ログインパスワードを入力して「ログイン」ボタンを押してください。

部店コード	<input type="text" value="部店コード"/> <input type="button" value="パスワードを表示する"/> <p> 部店コードを3桁の半角数字でご入力ください。</p>
口座番号	<input type="text" value="口座番号"/> <input type="button" value="パスワードを表示する"/> <p> 口座番号を半角数字でご入力ください。</p>
ログインパスワード	<input type="text" value="ログインパスワード"/> <input type="button" value="パスワードを表示する"/> <p> 「パスワードを表示する」をチェックすると入力内容をご確認いただけます。</p>

ログインできない場合はこちらをご確認ください。詳細はこちら >  
 WEB上での「パスワード再設定 (WEB)」はこちら >  
 郵送での「パスワード再発行 (郵送)」はこちら >

オンライントレードの操作マニュアルはこちらをご確認ください。オンライントレード操作マニュアル >

**ログイン** >

> 百五証券ホームページへ

部店コード・口座番号と再設定したログインパスワードをご入力の上、「ログイン」を押してください。

## 2 取引パスワードの再設定方法

取引パスワードを失念された場合、オンライントレードのログイン後の画面より、新しい取引パスワードを設定することができます。



本機能は「秘密の質問と回答」が未登録の場合はご利用できません。  
その場合は「パスワード再発行（郵送）」画面をご利用ください。

ログイン後、メインメニュー「お客様情報」⇒サブメニュー「口座情報」⇒「登録情報照会」⇒「パスワード変更」⇒「取引パスワード」の「再設定」ボタンを押してください。

当社に登録されている情報をご入力のうえ、「申込」ボタンを押してください。入力を複数回間違えると、セキュリティのためロックされ本機能はご利用できません。その場合は、「パスワード再発行（郵送）」画面をご利用ください。

口座情報 登録情報照会

### 取引パスワード再設定 (WEB) 申込 -受付-

1 2


入力いただいたメールアドレスに、取引パスワード再設定用の確認番号を送信しました。取引パスワード再設定 (WEB) 本人確認画面より確認番号をご入力の上、手続きを完了してください。

① メールに記載された確認番号の有効期間は、取引パスワード再設定のお申込み後30分となります。有効期限切れとなった場合は、再度お申込みください。

**本人確認へ**

当社に登録されているメールアドレスに、再設定時に必要な確認番号を記載したメールを送信します。「本人確認へ」ボタンを押してください。

【百五証券】取引パスワード再設定のご案内

 百五証券 宛先

いつも百五証券をご利用いただきありがとうございます。

本メールは取引パスワード再設定のお申込み手続きを行ったお客様へお送りしています。

取引パスワード再設定手続きはまだ完了していません。  
「取引パスワード再設定本人確認画面」に、下記の確認番号および必要事項を入力して取引パスワード再設定手続きを完了してください。

=====

確認番号  
7070  
(半角数字です)

=====

このメールの内容は、(提供された) お客様限りでご使用ください。よってメールの内容のいかなる部分も、電子的または機械的な方法を問わずいかなる目的であれ、複製または転送等を行わないようお願い致します。

このメールは、百五証券でメールアドレスを登録されている方だけに送信することを意図したもので、もし意図した相手以外の方が受信された場合は、誠に申し訳ございませんが、受信したメールは削除していただきますようお願い致します。

お心当たりのない場合や不審な点等がございましたら、速やかに当社までお問い合わせください。

<お問い合わせ先>  
<https://www.105sec.co.jp/contact/>  
本メールのメールアドレスは送信専用です。返信メールでのお問い合わせは承りかねますので、あらかじめご了承願います。  
百五証券株式会社

取引パスワードの再設定用確認番号は、メール受信より30分有効です。30分以上経過した場合ははじめからお手続きください。

口座情報 登録情報照会

### 取引パスワード再設定 (WEB) 本人確認

確認番号および質問の回答をご入力の上、「確認」ボタンを押してください。

① ※印は、必須の入力項目です。  
② 質問の回答は、全角の「ひらがな」「カタカナ」「英数字」でご入力ください。

**本人確認**

確認番号※

ひみつのしつもん3 ※

① ご入力を一たび間違えると、本サービスは利用できなくなりますので、その場合は、当社までお問い合わせください。

**確認**

メールに記載された再設定用確認番号と秘密の質問の回答をご入力の上、「確認」ボタンを押してください。入力を複数回間違えると、セキュリティのためロックされ本機能はご利用できません。その場合は、「パスワード再発行 (郵送)」画面をご利用ください。

口座情報 登録情報照会

### 取引パスワード再設定 (WEB) -入力-

1 2 3

新たに設定する取引パスワードをご入力の上、「設定」ボタンを押してください。

#### 取引パスワード再設定

新しい取引パスワード	<input type="password" value="新しい取引パスワード"/>	<input type="checkbox"/> パスワードを表示する
もう一度ご入力ください (確認)	<input type="password" value="もう一度ご入力ください (確認)"/>	<input type="checkbox"/> パスワードを表示する

[設定](#)

新たに設定する取引パスワードをご入力の上、「設定」ボタンを押してください。

口座情報 登録情報照会

### 取引パスワード再設定 (WEB) -受付-

1 2 3

お客様の取引パスワードを再設定しました。

[登録情報照会へ](#)

取引パスワードの再設定は完了しました。

## ●パスワード再発行（郵送）

### 1 お申し込み方法

ログインパスワードや取引パスワードの失念などの場合、「パスワード再発行（郵送）」画面からお申し込みを受付しております。受付後、簡易書留郵便（※）にて、初期ログインパスワードと初期取引パスワードをお送りいたします。

（※書面名：「百五証券オンライントレード初期パスワード再発行のお知らせ」）



百五証券  
あなたとともに、あらたな明日を

百五証券オンライントレード  
ログイン

郵便コード、口座番号、ログインパスワードを入力して「ログイン」ボタンを押してください。

郵便コード	郵便コード ① 郵便コードを3桁の半角数字でご入力ください。
口座番号	口座番号 ① 口座番号を半角数字でご入力ください。
ログインパスワード	ログインパスワード <input type="checkbox"/> パスワードを表示する ① 「パスワードを表示する」をチェックすると入力内容をご確認いただけます。

① ログインできない場合はこちらをご確認ください。詳細はこちら。②  
① WEB上での「パスワード再設定（WEB）」はこちら。②  
① 郵送での「パスワード再発行（郵送）」はこちら。②

オンライントレードの操作マニュアルはこちらをご確認ください。オンライントレード操作マニュアル。②

ログイン

画面のリンク『「パスワード再発行（郵送）」はこちら』を押してください。



パスワード再発行（郵送）申込 -入力-

郵送によるログインパスワードおよび取引パスワードの再発行申込を承ります。  
全ての項目をご入力の上、「申込」ボタンを押してください。

① ※印は、必須の入力項目です。  
① お名前は全角カタカナ、それ以外の項目は半角英数字でご入力ください。

郵便コード※	郵便コード
口座番号※	口座番号
お名前（全角カタ）※	お名前（全角カタ）
ご生年月日※	年は西暦で入力してください。 年 月 日 例) 1980年10月7日
お電話番号（半角数字）※	- -
郵便番号※	- 例) 100-0004

① 2〜4営業日で再発行した新しいログインパスワードおよび取引パスワードは、ご登録住所宛てに簡易書留にてお届けいたします。お手元に届くまでインターネットサービスを利用することはできませんので、あらかじめご了承ください。

申込

当社に登録されている情報をご入力のうえ、「申込」ボタンを押してください。



パスワード再発行（郵送）申込 -受付-

郵送によるログインパスワードおよび取引パスワードの再発行申込を受け付けました。  
2〜4営業日でご登録住所宛てに簡易書留にてお届けいたします。

× 戻る

パスワード再発行手続きは完了です。  
お申し込み後、ご登録住所に簡易書留で通知書類をお送りします。

## ●パスワード再設定・パスワード再発行

### 1 ご利用できない場合について

一部のお客さまにつきましては、「パスワード再設定（WEB）」、「パスワード再発行（郵送）」をご利用いただけない場合がございます。

下記のケースとご対応方法をご確認ください。

ご不明な点がございましたら、当社フリーダイヤルにお問い合わせください。

No.	主なケース	ご対応方法
1	「秘密の質問・回答」が未登録、または「回答」を失念されたお客さま	パスワード再発行（郵送）画面、または当社所定の再発行依頼書による手続きが必要となります。
2	メールアドレスが未登録のお客さま	
3	パスワード再設定（WEB）画面申込-入力-のみで、6回誤入力されたお客さま	当社フリーダイヤルにお問い合わせください。
4	パスワード再発行（郵送）申込-入力-画面のみで、6回誤入力されたお客さま	
5	法人のお客さま	当社所定の再発行依頼書による手続きが必要となります。
6	パスワードを再発行中のお客さま	本機能はご利用できません。当社フリーダイヤルにお問い合わせください。
7	当社の郵便物が届かず住所不明となっているお客さま	
8	海外居住中のお客さま	



ご利用中のパスワードを変更する場合は、「ログイン・取引パスワード変更」よりお手続きください。



## ●お気に入りメニュー登録

### 1 画面遷移

画面左下の「お気に入りメニュー」をクリックしてください。



画面左下の「お気に入りメニュー」  
をクリックしてください。



- ・ お気に入りメニューは登録可能な画面の左下に常に表示します。お気に入りメニューをクリックすると登録済のメニューが表示され、そこから選択した画面に直接遷移できます。
- ・ お気に入りメニューへの登録は最大18件です。

## 2 登録方法 1

「お気に入りメニュー」から登録します。

お気に入りメニュー × 閉じる

現在ご登録いただいているお気に入りメニューを表示しております。

お気に入りのメニューをご登録いただけます。  
現在、登録されているお気に入りメニューはありません。

<お気に入りメニューの登録方法>  
画面タイトルの右ボタン をクリックすると、お気に入りメニューに登録されます。  
また、メニューの並び替えやお気に入り銘柄などのご登録は、「お気に入りメニューを編集」より可能です。

お気に入りメニューは「編集」ボタンから削除・並び替えが可能です。

編集

「編集」ボタンをクリックしてください。

 をクリックすると、お気に入りメニューに登録されます。', '2 お気に入りメニューは、削除・並び替えができます。', and a section '削除・並び替え' with a message '登録されているお気に入りメニューはありません。' and a 'リセット' button. Below this is a section '電子交付サービスなどの追加' with a list item '電子交付サービス（取引報告書等） 

お気に入りメニュー -編集-

1 画面タイトルの右ボタン をクリックすると、お気に入りメニューに登録されます。  
2 お気に入りメニューは、削除・並び替えができます。

削除・並び替え

登録されているお気に入りメニューはありません。

リセット

電子交付サービスなどの追加

電子交付サービス（取引報告書等） 

「追加」ボタンをクリックしてください。

online.105sec.co.jpの内容

「確定」ボタンを押すまでは、追加は確定されません。

OK

「OK」ボタンをクリックしてください。

 をクリックすると、お気に入りメニューに登録されます。', '2 お気に入りメニューは、削除・並び替えができます。', and a section '削除・並び替え' with a list item '電子交付サービス（取引報告書等） 

お気に入りメニュー -編集-

1 画面タイトルの右ボタン をクリックすると、お気に入りメニューに登録されます。  
2 お気に入りメニューは、削除・並び替えができます。

削除・並び替え

電子交付サービス（取引報告書等） 

追加

戻る 確定（お気に入りメニューへ）

追加した内容を確認し、「確定」ボタンをクリックしてください。

### 3 登録方法 2

「お気に入り登録ボタン」をクリックすることにより登録します。

国内投資信託 投資注文  
投信買付

各条件項目をご指定いただくと、絞り込み検索が可能です。

検索対象 ☒ ネット取扱 ☐ NISA対象

ファンド名 (全角)

委託会社

分配金取扱  決算回数

商品分類 対象資産  為替ヘッジ

対象地域

検索

お気に入り登録したい画面を開き、「お気に入り登録」ボタンをクリックしてください。

online.105sec.co.jpの内容  
お気に入りメニューに登録されました。

OK

「OK」ボタンをクリックしてください。

## ●お気に入りメニュー削除

### 1 画面遷移

画面左下の「お気に入りメニュー」をクリックしてください。



画面左下の「お気に入りメニュー」をクリックしてください。



「編集」ボタンをクリックしてください。

## 2 削除

「お気に入りメニュー」から対象メニューを削除します。

お気に入りメニュー -編集-

① 画面タイトルの右ボタン  をクリックすると、お気に入りメニューに登録されます。  
② お気に入りメニューは、削除・並び替えができます。

**削除・並び替え**

		電子交付サービス（取引報告書等） 	<b>削除</b>
		国内投信買注文銘柄検索	<b>削除</b>

**リセット**

**電子交付サービスなどの追加**

 **戻る** **確定（お気に入りメニューへ）** 

「削除」ボタンをクリックしてください。

online.105sec.co.jpの内容  
「確定」ボタンを押すまでは、削除は確定されません。

**OK**

「OK」ボタンをクリックしてください。

お気に入りメニュー -編集-

① 画面タイトルの右ボタン  をクリックすると、お気に入りメニューに登録されます。  
② お気に入りメニューは、削除・並び替えができます。

**削除・並び替え**

		電子交付サービス（取引報告書等） 	<b>削除</b>
---	---	--	-----------

**リセット**

**電子交付サービスなどの追加**

電子交付サービス（取引報告書等）  

 **戻る** **確定（お気に入りメニューへ）** 

削除した内容を確認し、「確定」ボタンをクリックしてください。